MINISTERO DELLA GIUSTIZIA
ISPETTORATO GENERALE

QUADRO SINTETICO
DELL'UFFICIO ISPEZIONATO

Procura della Repubblica presso il Tribunale di

VALLO DELLA LUCANIA

INDICE

1. ORGANICI ED ASSENZE MAGISTRATI E PERSONALE AMMINISTRATIVO ... 3

1.1. Magistrati ... 3

1.2. Personale amministrativo ... 4

2. SOPRAVVENUTI ED ESAURITI MEDI NEL PERIODO ISPEZIONATO ... 7

3. ANALISI DELLE PENDENZE E SINTESI DEI FLUSSI ... 8

3.1. Scarto percentuale fra le pendenze tratte da registro "informatizzato" e da ricognizione materiale (dato "reale") ... 8

3.2. Sintesi dei flussi ... 9

3.3. Indicatori di sintesi (calcolati su anni interi): indice di ricambio dei procedimenti penali, dello smaltimento dei procedimenti e della variazione percentuale delle pendenze; giacenza media e capacità di esaurimento dei procedimenti ... 13

4. PRODUTTIVITA' ... 16

4.1. Attività dei sostituti procuratori ... 16

4.2. Ritardi nell'iscrizione, definizione e trasmissione dei procedimenti ... 18

5. SPESE DI GIUSTIZIA – ISCRIZIONI NEL REGISTRO DELLE SPESE ANTICIPATE ... 21

6. ENTRATE DELL'UFFICIO NEL PERIODO ISPETTIVO ... 23

1. ORGANICI ED ASSENZE MAGISTRATI E PERSONALE AMMINISTRATIVO

Nelle tabelle che seguono l'indicatore "**% scopertura"** misura il numero dei posti in pianta organica vacanti ed è calcolato solo rispetto a coloro (magistrati o personale amministrativo) che occupano posti in pianta organica. Si riporta il dato corrente, rilevato durante l'attuale ispezione, e quello rilevato durante la precedente ispezione.

1.1. Magistrati

Procura della Repubblica di Vallo della Lucania
– copertura organico magistrati togati –
(*tab. 1.1.*)

	unità di personale previste in pianta organica	unità di personale della pianta organica in servizio	unità di personale in servizio effettivo	**% scopertura**
attuale ispezione	4	4	4	**0,0%**
precedente ispezione	4	4	4	**0,0%**

Fonte: *file* "PT_01-02 - Situazione personale" (prospetti ispettivi)

Procura della Repubblica di Vallo della Lucania
– copertura organico magistrati onorari (VPO) **–**
(*tab. 1.2.*)

	magistrati onorari previsti in pianta organica	magistrati onorari della pianta organica in servizio	magistrati onorari in servizio effettivo	**% scopertura**
attuale ispezione	6	5	5	**16,7%**
precedente ispezione	6	6	6	**0,0%**

Fonte: *file* "PT_01-02 - Situazione personale" (prospetti ispettivi)

Procura della Repubblica di Vallo della Lucania
– presenza magistrati togati in ufficio –
(*grafico 1*)

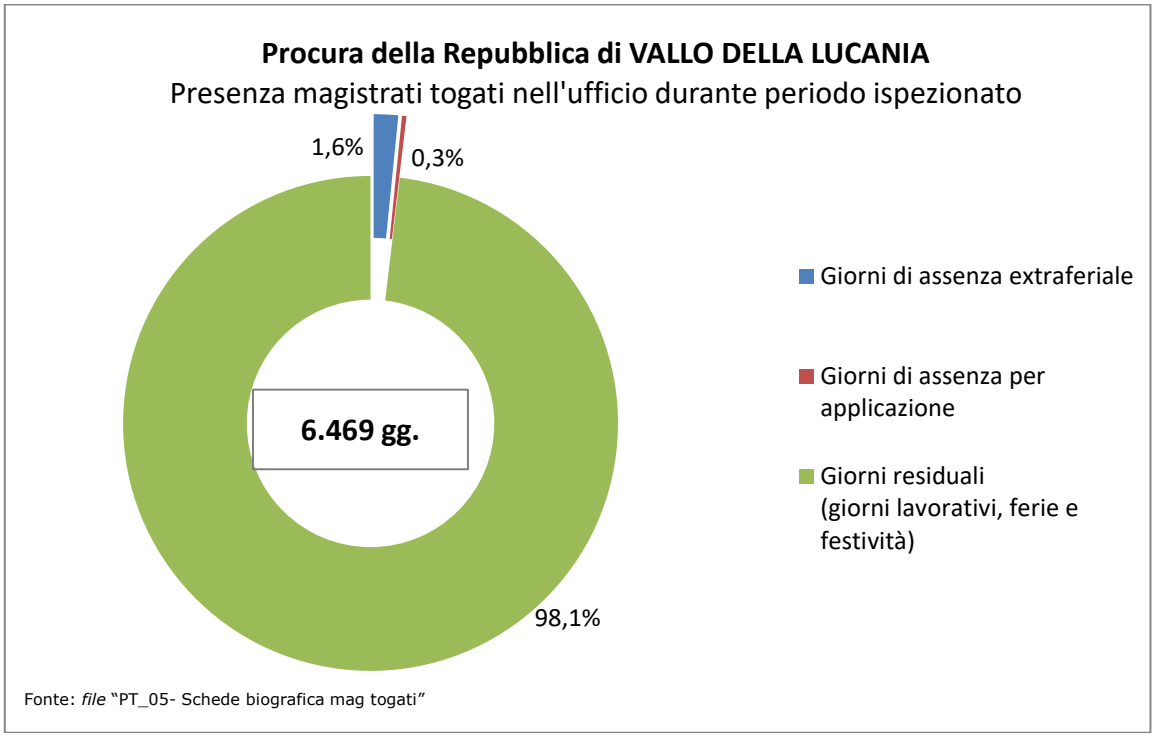

Turn over magistrati
(magistrati togati alternatisi nella sede nel periodo ispettivo)
(*tab. 1.3*)

numero complessivo in organico	numero presenze alla data ispettiva	numero presenze complessive nel periodo
4	*4*	*7*

Fonte: *file* "PT_01-02 - Situazione personale" e "PT_03- Elenco magistrati togati alternatisi in servizio" (prospetti ispettivi)

1.2. Personale amministrativo

Le tabelle che seguono riguardano il personale amministrativo in servizio presso l'ufficio ispezionato.

Nel personale in servizio non sono compresi stagisti, tirocinanti o lavoratori impiegati mediante altre convenzioni locali.

È invece fornito il dettaglio sulla percentuale di scopertura del personale delle figure apicali, cioè tutto il personale appartenente all'area terza, e dei dirigenti.

Procura della Repubblica di Vallo della Lucania
– copertura organico personale amministrativo –
(*tab. 1.4.*)

	personale previsto in pianta organica	personale della pianta organica in servizio	personale in servizio effettivo	% scopertura	di cui figure apicali			
					in pianta	in servizio	in servizio effettivo	% scopertura figure apicali
attuale ispezione	21	15	17	**28,6%**	5	4	4	**20,0%**
precedente ispezione	21	18	18	**14,3%**	5	4	4	**20,0%**

Fonte: *file* "PT_01-02 - Situazione personale" (prospetti ispettivi)

Procura della Repubblica di Vallo della Lucania
– presenza in ufficio personale amministrativo –
(*tab. 1.5.*)

	personale amministrativo in servizio effettivo	%
a tempo pieno	17	**100,0%**
part-time	-	**0,0%**
totale unità di personale effettivo	17	**100,0%**

Fonte: *file* "PT_01-02 - Situazione personale" (prospetti ispettivi)

Per **assenze extra-feriali** si intendono assenze per maternità, congedo parentale, malattia, Legge 104, permessi retribuiti, sciopero, dottorato di ricerca ed altre eventuali. Nel periodo, nella Procura della Repubblica di Vallo della Lucania, le assenze extra-feriali sono state, complessivamente, n. 1.991 giorni, con una perdita annua media di n. 398,3 giorni lavorativi. Rapportando tale valore al parametro di calcolo "*giornate*

uomo/anno" pari a n. 252 giorni, si ottiene che l'ufficio non ha fruito dell'apporto lavorativo annuo di n. 1,58 unità di personale.

In *tab. 1.6* è riportato il numero degli stagisti effettivamente presenti, ogni anno, nell'ufficio giudiziario.

Procura della Repubblica di Vallo della Lucania
– presenze stagisti –
(*ex* artt. 73 D.L. 69/13 e 37, co. 11, D.L. 98/11)
(*tab. 1.6.*)

Anno	numero stagisti alternatisi in ciascun anno nel periodo ispezionato
2016	0
2017	5
2018	6
2019	3
2020	2
2021	4

di cui presenti al momento dell'ispezione: n. 4.

2. SOPRAVVENUTI ED ESAURITI MEDI NEL PERIODO ISPEZIONATO

Procura della Repubblica di Vallo della Lucania
– sopravvenuti ed esauriti medi dal 01/10/2016 al 30/09/2021 -
(*tab. 2.1.*)

numero medio di magistrati in organico[1]	numero medio di magistrati in servizio nel periodo[2]	totale sopravvenuti[3]	media annua sopravvenuti (*)	totale esauriti	media annua esauriti (*)
4,0	3,5	32.455	6.493,4	33.372	6.676,8

(*) Il calcolo della media annua dei sopravvenuti e dei definiti tiene conto dei giorni effettivi e quindi anche degli anni bisestili all'interno del periodo ispezionato.
Per tale ragione, in presenza di 1 anno bisestile all'interno del quinquennio, il numero di anni posto al denominatore è pari a 5,0005, mentre in presenza di due anni bisestili, il denominatore è pari a 5,0009.
Nel caso in cui il periodo ispezionato includa solo una porzione di anno solare, essa è riproporzionata tenendo conto del numero dei giorni effettivamente presenti nel periodo ispezionato. Ad esempio, qualora fossero ispezionati 4 anni e mezzo, il numero dei giorni corrispondente al semestre spurio sarebbe pari a:
- 181 giorni effettivi (o 182 se l'anno fosse bisestile) se si prendesse in esame il primo semestre;
- 184 giorni effettivi se venisse compreso il secondo semestre.

Fonte: *file* "PT_01-02 Situazione personale", "PT_05 - Schede biografica magistrati togati", "PT_10-11 - Movimento e raffronti" (prospetti ispettivi)

[1] Si ottiene come numero medio dei magistrati in pianta organica tra l'attuale e la precedente ispezione. Non considera il numero dei vice procuratori onorari.

[2] E' calcolato sulle base delle schede biografiche individuali dei magistrati alternatisi in sede (esclusi i magistrati onorari) ed è ottenuto come differenza tra la somma dei giorni dei periodi di servizio di tutti i magistrati e il totale dei giorni di assenza extraferiale e per applicazione.

[3] Concorrono al conteggio dei procedimenti sopravvenuti ed esauriti il totale delle notizie di reato iscritte sul registro Noti (modd. 21 e 21*bis*), le notizie di reato contro ignoti, i fatti non costituenti reato, il totale delle applicazioni in materia di prevenzione ed il totale delle modifiche, revoche e aggravamenti delle misure di prevenzione (quando queste siano rilevabili).

3. ANALISI DELLE PENDENZE E SINTESI DEI FLUSSI

3.1. Scarto percentuale fra le pendenze tratte da registro "informatizzato" e da ricognizione materiale (dato "reale")

Le ispezioni presso gli uffici giudiziari hanno anche l'obiettivo di valutare la accuratezza dei registri informatizzati.

L'indicatore utilizzato è **lo scarto percentuale** tra i pendenti finali estratti da registro informatizzato ed i pendenti finali reali tratti dalla ricognizione materiale.

Tale indicatore, ove maggiore di zero, rappresenta la misura di quanto il dato informatizzato sovrastimi il dato reale, a causa della presenza di falsi pendenti. Se invece è minore di zero, è la misura della sottostima del dato informatizzato rispetto a quello reale.

Procura della Repubblica di Vallo della Lucania
– scarto percentuale tra pendenti reali e pendenti estratti da registro informatizzato –
(*tab. 3.1.*)

REGISTRO GENERALE/ SEZIONE	pendenti finali estratti da registro informatizzato	pendenti finali reali	scarto %
modello 21 Noti	1.277	1.277	0,0%
modello 21bis Noti giudice di pace	142	141	0,7%
modello 44 Ignoti	434	434	0,0%
modello 45 fatti non costituenti notizie di reato	110	109	0,9%
misure di prevenzione[4]	1	1	0,0%

Fonte: *file* "PT_10-11 - Movimento e raffronti" (prospetti ispettivi)

[4] Comprendono sia le misure di prevenzione personali, patrimoniali e miste, sia le attività di modifica, revoca o aggravamento.

3.2. Sintesi dei flussi

Il periodo ispezionato è di 60 mesi circa e può comprendere 4 o 5 anni solari interi. La *tabella 3.2.* riporta i valori assoluti del numero dei procedimenti pendenti all'inizio e alla fine del periodo ispezionato, così come sono estratti dai registri presenti nell'ufficio.

Fascicoli pendenti nel periodo ispettivo
(*tab. 3.2.*)

Registro/Sezione	pendenti iniziali	pendenti finali	variazione %
Noti (mod.21)	1.409	1.277	*-9,4%*
Noti (mod.21*bis*)	316	142	*-55,1%*
Ignoti (mod.44)	437	434	*-0,7%*
FNCR (mod.45)	718	110	*-84,7%*
misure di prevenzione[5]	1	1	*0,0%*

Fonte: *file* "PT_10-11 - Movimento e raffronti" (prospetti ispettivi)

Nel *grafico 2* è, invece, rappresentata la variazione delle pendenze per ciascuno dei registri generali oggetto di rilevazione ispettiva. Una variazione positiva indica un aumento dei procedimenti pendenti per quel registro, nel periodo oggetto di ispezione, mentre una variazione negativa indica una diminuzione.

Procura della Repubblica di Vallo della Lucania
– variazione delle pendenze –
(*grafico 2*)

[5] Comprendono sia le misure di prevenzione personali, patrimoniali e miste sia le attività di modifica, revoca o aggravamento.

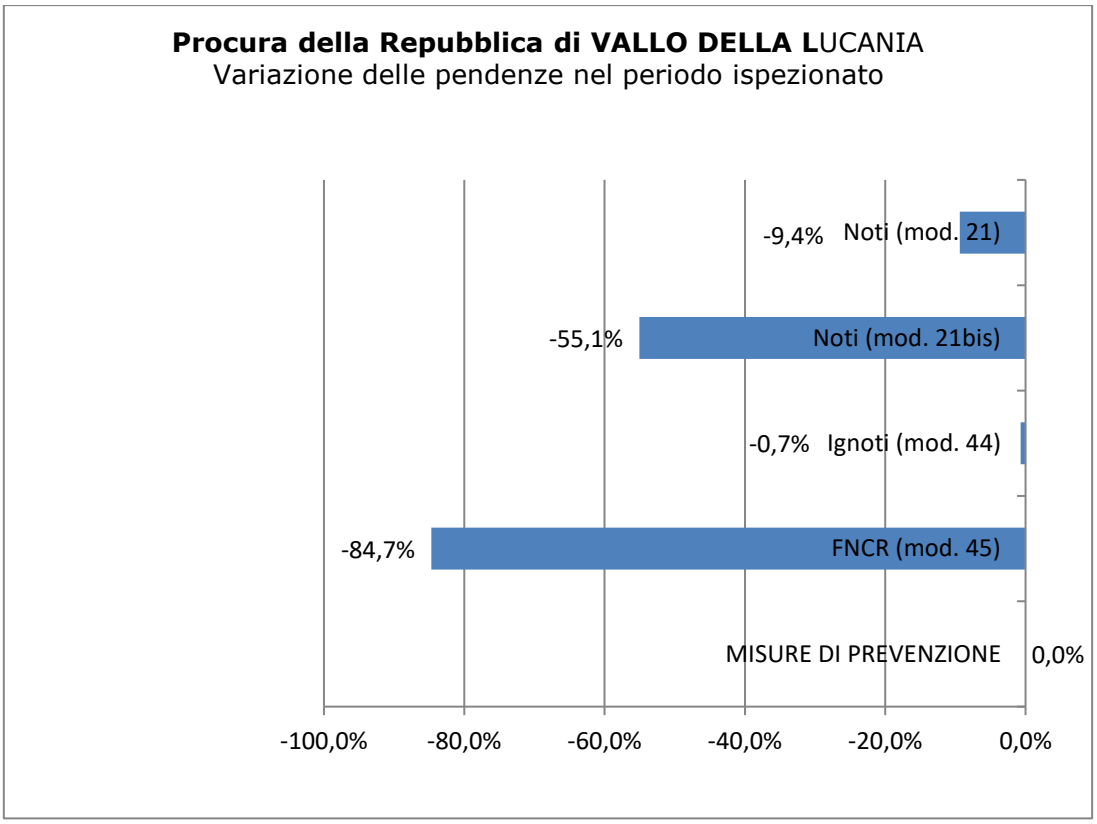

Nei grafici che seguono (da 3 a 7), invece, sono rappresentati i flussi degli affari così come sono estratti da registri informatizzati, solo negli anni interi del periodo ispezionato.

Procura della Repubblica di Vallo della Lucania – numero di notizie di reato contro Noti, mod.21, sopravvenuti ed esauriti nel periodo ispezionato –
(*grafico 3*)

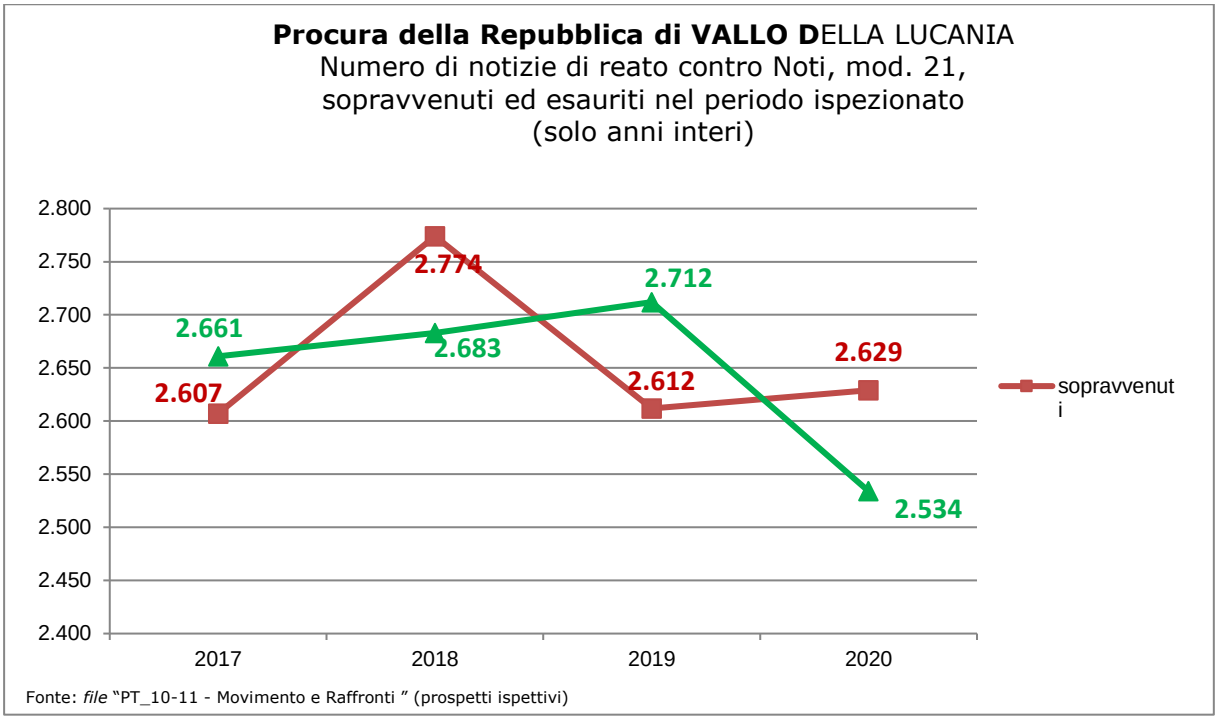

Procura della Repubblica di Vallo della Lucania – numero di notizie di reato contro Noti, mod.21*bis* (G.d.P.), sopravvenuti ed esauriti nel periodo ispezionato –
(*grafico 4*)

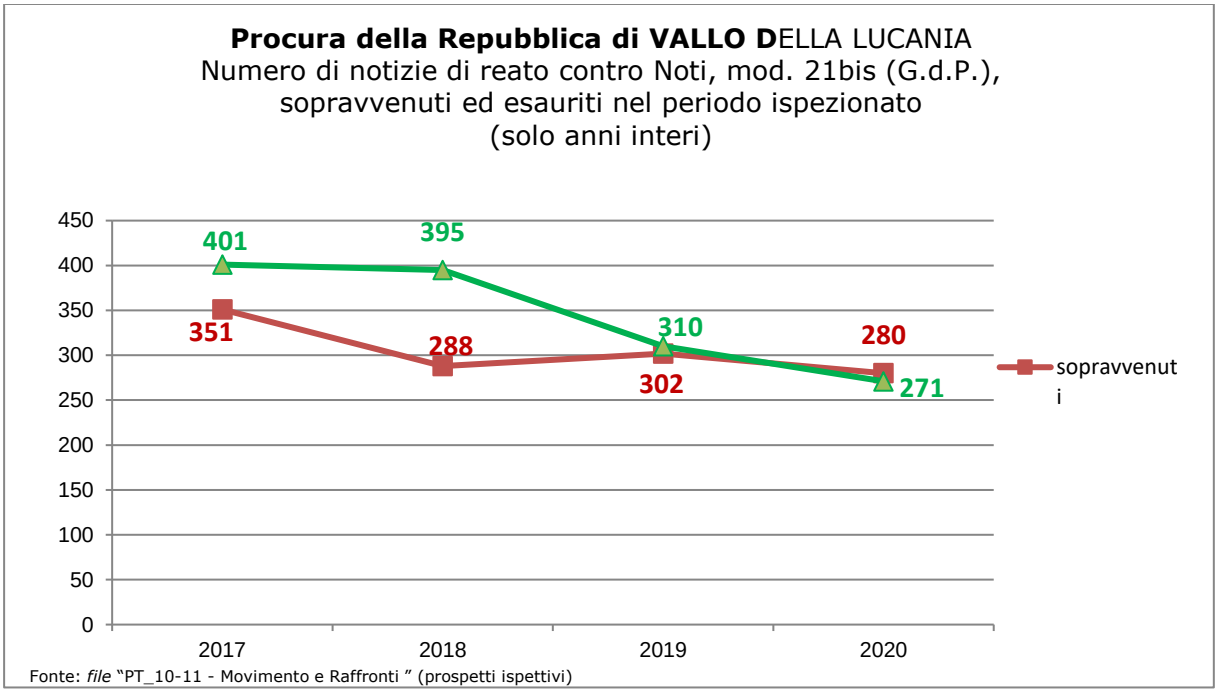

Procura della Repubblica di Vallo della Lucania – numero notizie di reato contro Ignoti, mod.44, sopravvenuti ed esauriti nel periodo ispezionato –
(*grafico 5*)

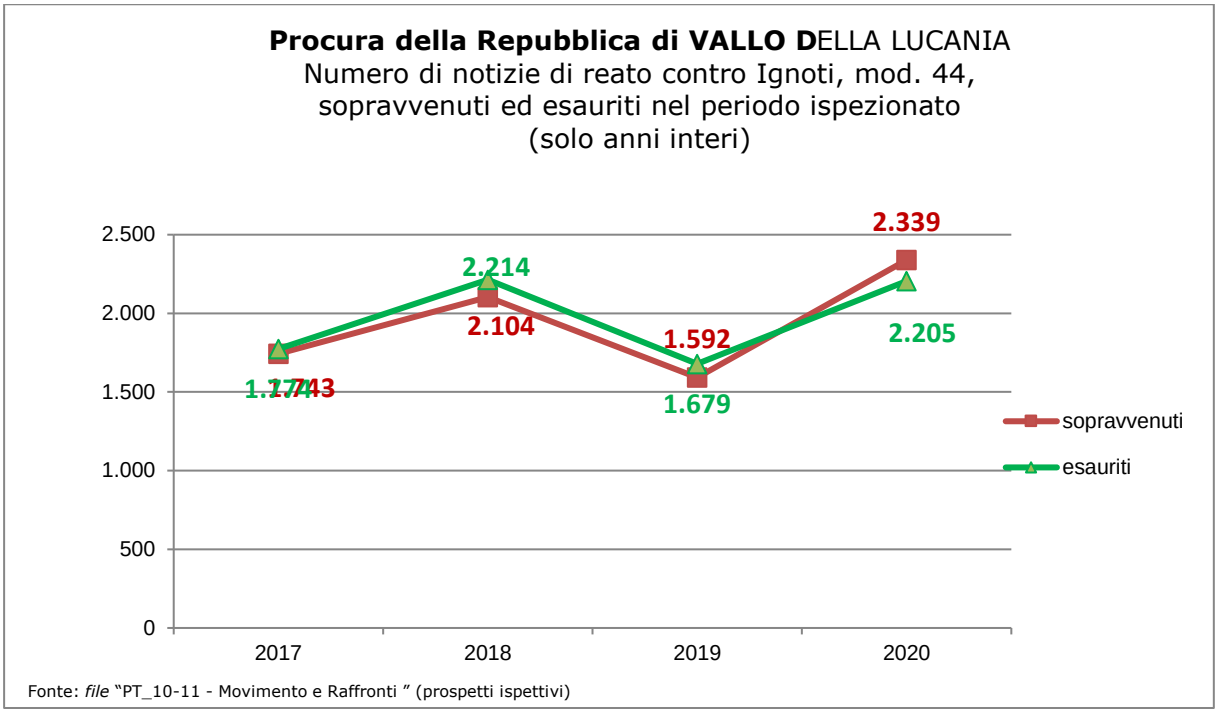

Procura della Repubblica di Vallo della Lucania – numero di fatti non costituenti reato, mod.45, sopravvenuti ed esauriti nel periodo ispezionato –
(*grafico 6*)

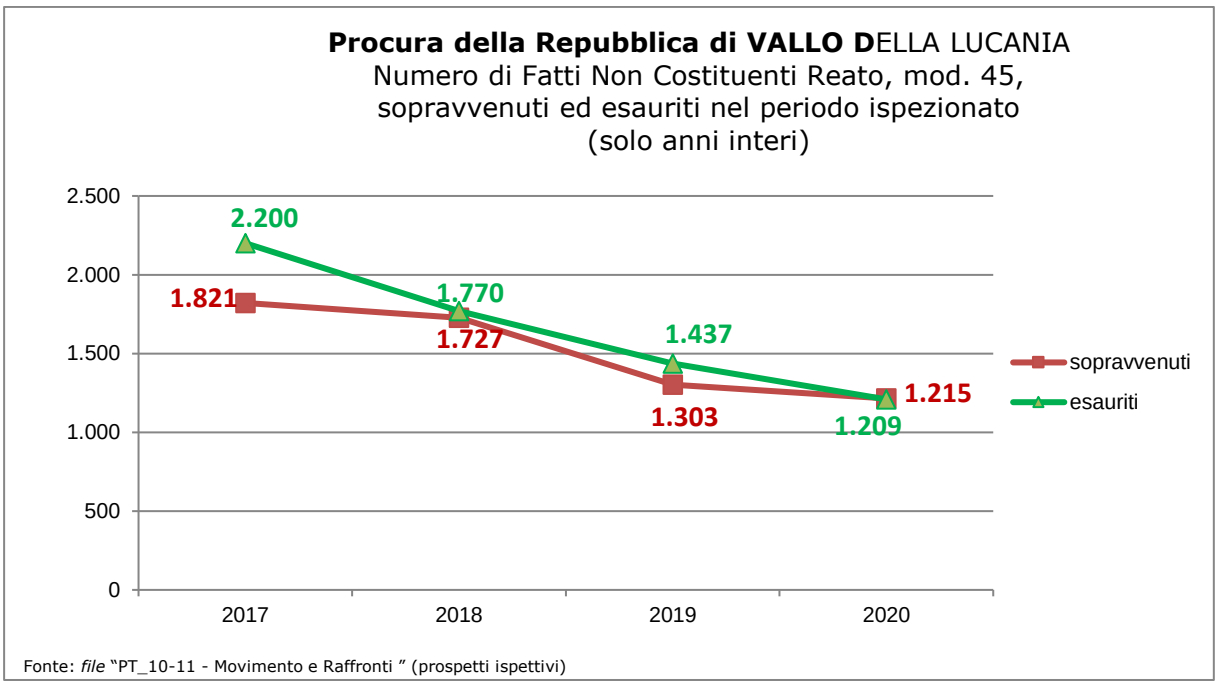

Procura della Repubblica di Vallo della Lucania
– numero di affari in materia di misure di prevenzione sopravvenuti ed esauriti nel periodo ispezionato –
(*grafico 7*)

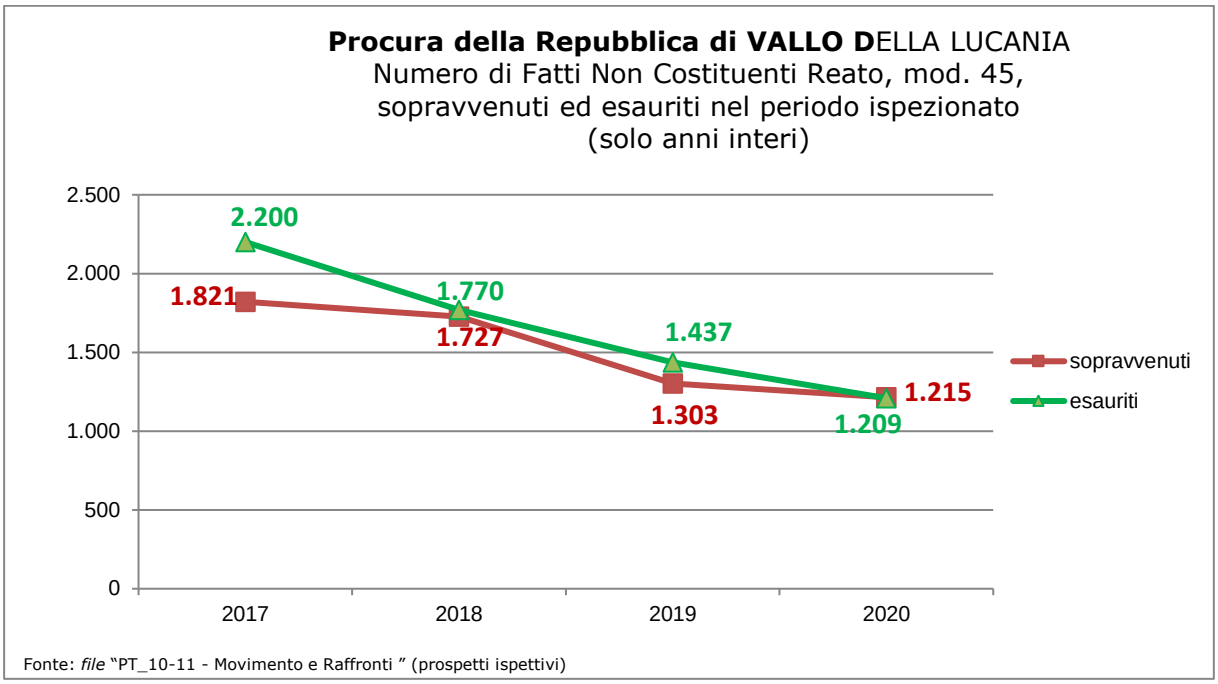

3.3. Indicatori di sintesi (calcolati su anni interi): indice di ricambio dei procedimenti penali, dello smaltimento dei procedimenti e della variazione percentuale delle pendenze; giacenza media e capacità di esaurimento dei procedimenti

Procura della Repubblica di Vallo della Lucania
– indicatori di sintesi –
(*tab. 3.3.1.*)

Indice di RICAMBIO [6]	Indice di SMALTIMENTO [7]	Indice di VARIAZIONE % PENDENZE [8]	REGISTRO GENERALE/ SEZIONE	giacenza media presso l'ufficio (espressa in mesi)[9]	capacità di esaurimento [nel caso di sopravvenienze pari a zero] (in mesi)[10]
99,7%	68,7%	2,7%	modello 21 Noti	5,6	5,6
112,8%	56,2%	-50,8%	modello 21*bis* Noti G.d.P.	8,6	5,3
101,2%	83,7%	-23,1%	modello 44 Ignoti	2,2	1,9
109,1%	74,3%	-77,5%	modello 45 F.N.C.R.	3,3	1,2
112,5%	37,5%	-25,0%	misure di prevenzione[11]	20,0	16,0
103,0%	73,1%	-29,3%	**TOTALE**	4,2	3,4

Fonte: *file* "PT_10-11- Movimento e raffronti" (prospetti ispettivi)

Procura della Repubblica di Vallo della Lucania
– indicatori di sintesi (per anno) –
(*tab. 3.3.2.*)

Indice di RICAMBIO	ANNI				
	2017	2018	2019	2020	
modello 21 (noti)	***102,1%***	***96,7%***	***103,8%***	***96,4%***	
modello 21*bis* (noti GdP)	***114,2%***	***137,2%***	***102,6%***	***96,8%***	
modello 44 (ignoti)	***101,8%***	***105,2%***	***105,5%***	***94,3%***	
modello 45 (FNCR)	***120,8%***	***102,5%***	***110,3%***	***99,5%***	

[6] L'indice di ricambio si ottiene rapportando il totale degli esauriti al totale delle sopravvenienze nel periodo (in termini percentuali è il numero dei procedimenti esauriti per ogni 100 sopravvenuti).

[7] L'indice di smaltimento, calcolato solo su anni interi, si ottiene rapportando il valore medio dei procedimenti esauriti, negli anni interi considerati, alla somma di pendenze iniziali (=arretrato) e valore medio delle sopravvenienze negli anni interi considerati.

[8] La variazione percentuale delle pendenze si ottiene rapportando la differenza tra i procedimenti pendenti finali ed iniziali ed i procedimenti iniziali, moltiplicato per 100.

[9] Giacenza media presso l'ufficio: è calcolata con la formula di magazzino della giacenza media (in mesi): [(Pi+Pf)/(S+E)]*365/30. Indica mediamente quanti mesi i procedimenti rimangono in carico all'ufficio.

[10] Capacità di esaurimento, nell'ipotesi di sopravvenienze pari a ZERO: indica il tempo in mesi che l'ufficio impiegherebbe ad esaurire tutto l'arretrato accumulato, nel caso non ci fossero nuove iscrizioni. E' pari a: (pendenze finali del periodo)/(media mensile esauriti).

[11] Comprendono sia le misure di prevenzione personali, patrimoniali e miste sia le attività di modifica, revoca o aggravamento.

misure di prevenzione	***#DIV/0!***	***66,7%***	***0,0%***	***200,0%***	
TOTALE	***107,9%***	***102,4%***	***105,6%***	***96,3%***	

Indice di SMALTIMENTO	**ANNI**				
	2017	**2018**	**2019**	**2020**	
modello 21 (noti)	***69,9%***	***68,4%***	***70,5%***	***67,3%***	
modello 21*bis* (noti GdP)	***60,9%***	***72,5%***	***68,6%***	***64,2%***	
modello 44 (ignoti)	***82,5%***	***89,3%***	***90,4%***	***87,6%***	
modello 45 (FNCR)	***86,9%***	***86,0%***	***90,3%***	***88,3%***	
misure di prevenzione	***75,0%***	***50,0%***	***0,0%***	***57,1%***	
TOTALE	***76,9%***	***78,4%***	***79,1%***	***77,0%***	

Indice di VARIAZIONE % PENDENZE	**ANNI**				
	2017	**2018**	**2019**	**2020**	
modello 21 (noti)	***-4,5%***	***7,9%***	***-8,1%***	***8,4%***	
modello 21*bis* (noti GdP)	***-16,3%***	***-41,6%***	***-5,3%***	***6,3%***	
modello 44 (ignoti)	***-7,6%***	***-29,3%***	***-32,7%***	***74,9%***	
modello 45 (FNCR)	***-53,4%***	***-13,0%***	***-46,5%***	***3,9%***	
misure di prevenzione	***-75,0%***	***100,0%***	***150,0%***	***-40,0%***	
TOTALE	***-19,7%***	***-8,0%***	***-16,8%***	***15,0%***	

giacenza media presso l'ufficio (in mesi)	**ANNI**				
	2017	**2018**	**2019**	**2020**	
modello 21 (noti)	***5,4***	***5,3***	***5,4***	***5,6***	
modello 21*bis* (noti GdP)	***9,1***	***7,3***	***5,8***	***6,5***	
modello 44 (ignoti)	***2,7***	***1,8***	***1,7***	***1,3***	
modello 45 (FNCR)	***3,1***	***2,2***	***2,0***	***1,6***	
misure di prevenzione	***20,3***	***7,3***	***28,4***	***16,2***	
TOTALE	***4,3***	***3,5***	***3,6***	***3,3***	

4. PRODUTTIVITA'

4.1. Attività dei sostituti procuratori

Procura della Repubblica di Vallo della Lucania
– attività svolta dai magistrati (scheda PT_07) –
(*tab. 4.1.*)

PROCURA DELLA REPUBBLICA PRESSO IL TRIBUNALE
DI
VALLO DELLA LUCANIA
SCHEDA RIEPILOGATIVA DEL LAVORO SVOLTO DAI MAGISTRATI TOGATI

Periodo di ISPEZIONE ORDINARIA: dal 01/10/2016 30/09/2021 **Mesi:** 60,0

ANNI	2016	2017	2018	2019	2020	2021		TOTALE	MEDIA ANNUA
SETTORE PENALE									
INDAGINI PRELIMINARI E COGNIZIONE									
1. ATTIVITA' DI DEFINIZIONE NEL MERITO									
1.a. Richieste di rinvio a giudizio (ex art. 416 c.p.p.)	90	185	220	154	250	201		**1.100**	***220,0***
1.b. Citazione diretta a giudizio (ex art. 550 c.p.p.)	238	386	574	384	411	394		**2.387**	***477,4***
1.c. Autorizzazione di citazione a giudizio (ex art. 15 d.lgs274/2000)	36	-	-	-	-	-		**36**	***7,2***
1.d. Giudizio direttissimo (ex art. 449, 566, 558 c.p.p.)	10	19	16	17	15	15		**92**	***18,4***
1.e. Richiesta di giudizio immediato (ex art. 453 c.p.p.)	7	20	17	22	27	17		**110**	***22,0***
1.f. Richiesta di decreto penale (ex artt.459, 565 abrogato, 557 c.p.p.)	66	173	161	162	193	111		**866**	***173,2***
1.g. Richiesta di applicazione pena nel corso delle indagini preliminari (ex art. 444 c.p.p.)	2	5	4	4	7	10		**32**	***6,4***
Totale esercizio azione penale (A)	**449**	**788**	**992**	**743**	**903**	**748**		**4.623**	***924,6***
1.h. Richiesta di archiviazione per infondatezza della notizia di reato (ex art. 408 c.p.p.- registro "Noti", "Ignoti" e co.1 art.17 d.lgs.274/2000)	191	806	702	616	787	634		**3.736**	***747,2***
1.i. Richiesta di archiviazione per essere ignoti gli autori del reato (ex art. 415 cpp - registro "Noti", "Ignoti" e co.5 art.17 d.lgs.274/2000)	1.152	1.224	1.417	1.090	1.481	863		**7.227**	***1.445,4***
1.j. Richiesta di archiviazione per altri motivi (ex art. 411 c.p.p. e altri motivi ex art. 17 d.lgs 274/2000, ecc.)	126	613	653	582	561	578		**3.113**	***622,6***
Totale Archiviazioni (B)	**1.469**	**2.643**	**2.772**	**2.288**	**2.829**	**2.075**		**14.076**	***2.815,2***
1.l. Altri provvedimenti definitori (Noti, Noti GdP, Ignoti) (C)	127	683	684	714	947	601		**3.756**	***751,2***
TOTALE (A+B+C)	**2.045**	**4.114**	**4.448**	**3.745**	**4.679**	**3.424**		**22.455**	***4.491,0***
2. ALTRI PROVVEDIMENTI E RICHIESTE INTERLOCUTORIE									
2.a. Richieste di convalida arresto / fermo	4	18	20	19	21	9		**91**	***18,2***
2.b. Richieste di misure cautelari personali	21	50	59	60	36	19		**245**	***49,0***
2.c. Richieste di misure cautelari reali	32	226	221	117	161	110		**867**	***173,4***
2.d. Richieste o provvedimenti urgenti di intercettazioni di conversazioni o comunicazioni (art. 267 c.p.p.)	38	219	233	281	142	119		**1.032**	***206,4***
2.e. Impugnazioni	-	13	26	9	4	4		**56**	***11,2***

N.B.: Si evidenzia che:
- per la rilevazione degli "**Altri provvedimenti definitori**" di cui al **punto 1.l.** si seguano le istruzioni inserite nel **prontuario del PT_06**; essi comprendono "Fascicolo avocato alla Procura Generale", "Fascicolo trasferito per competenza", "Contrasto tra PM", "Passato ad altro registro", "Sentenza ex art.129", "Ricorso al GdP", "Fascicolo unito", "Fascicolo annullato".
- qualora i dati relativi alle **"Richieste di misure cautelari personali"** di cui al **punto 2.b.** siano rilevati con la STATISTICA COMPARATA DI CONSOLLE, essi non includono le misure c.d. "non custodiali";
- qualora i dati relativi alle **"Richieste di misure cautelari reali"** di cui al **punto 2.c.** siano rilevati con la STATISTICA COMPARATA DI CONSOLLE, essi includono anche il c.d. "probatorio", oltre al "preventivo" e al "conservativo".

ANNOTAZIONI (max 250 caratteri):

3. ESECUZIONE PENALE									
3.a. per pene detentive ai sensi art. 656 c.p.p.	12	43	69	82	58	35		**299**	***59,8***
3.b. per misure di sicurezza ai sensi art. 658 c.p.p.	-	-	-	-	-	-		**-**	**-**
3.c. per pene pecuniarie ai sensi art. 660 c.p.p.	-	20	26	-	399	14		**459**	***91,8***
3.d. per pene accessorie ai sensi art. 662 c.p.p.	-	6	12	36	13	13		**80**	***16,0***
3.e. per pene sostitutive ai sensi art. 661 c.p.p.	-	-	-	-	-	-		**-**	**-**
3.f. in esecuzione di provvedimenti del giudice di sorveglianza	9	54	69	91	79	24		**326**	***65,2***
3.g. unificazione di pene concorrenti (art. 663 c.p.p.) e computo pene espiate senza titolo (art. 657, c.2, c.p.p.)	2	14	1	16	75	7		**115**	***23,0***
3.h. Impugnazioni	-	-	-	-	-	-		**-**	**-**
TOTALE	**23**	**137**	**177**	**225**	**624**	**93**		**1.279**	***255,8***

ANNOTAZIONI (max 250 caratteri):

4. MISURE DI PREVENZIONE									
4.a. Richieste	-	3	1	-	1	2		**7**	***1,4***
4.b. Pareri	-	-	-	-	-	-		**-**	**-**
4.c. Impugnazioni	-	-	-	-	-	-		**-**	**-**

ANNOTAZIONI (max 250 caratteri):

SETTORE CIVILE									
a. Cause civili promosse	3	12	3	8	7	7		**40**	***8,0***
b. Impugnazioni	-	-	-	-	-	-		**-**	**-**
ATTIVITA' DI UDIENZA									
N.° Giornate di udienza settore penale	58	85	121	124	78	32		**498**	***99,6***
N.° Giornate di udienza settore civile	-	1	4	-	2	2		**9**	***1,8***

N.B.: Si evidenzia che:
- qualora i dati relativi alle **"N.° Giornate di udienza settore penale"** e alle **"N.° Giornate di udienza settore civile"** di cui alla **sezione "ATTIVITA' DI UDIENZA"** siano rilevati con la STATISTICA COMPARATA DI CONSOLLE, essi potrebbero essere sovrastimati in quanto la COMPARATA estrae il numero e non le giornate di udienza.

ANNOTAZIONI (max 250 caratteri):

4.2. Ritardi nell'iscrizione, definizione e trasmissione dei procedimenti

Procura della Repubblica di Vallo della Lucania
– percentuale delle notizie di reato e degli atti non costituenti notizia di reato da iscrivere a data ispettiva da oltre 60 giorni, rispetto al totale –
(*grafico 8*)

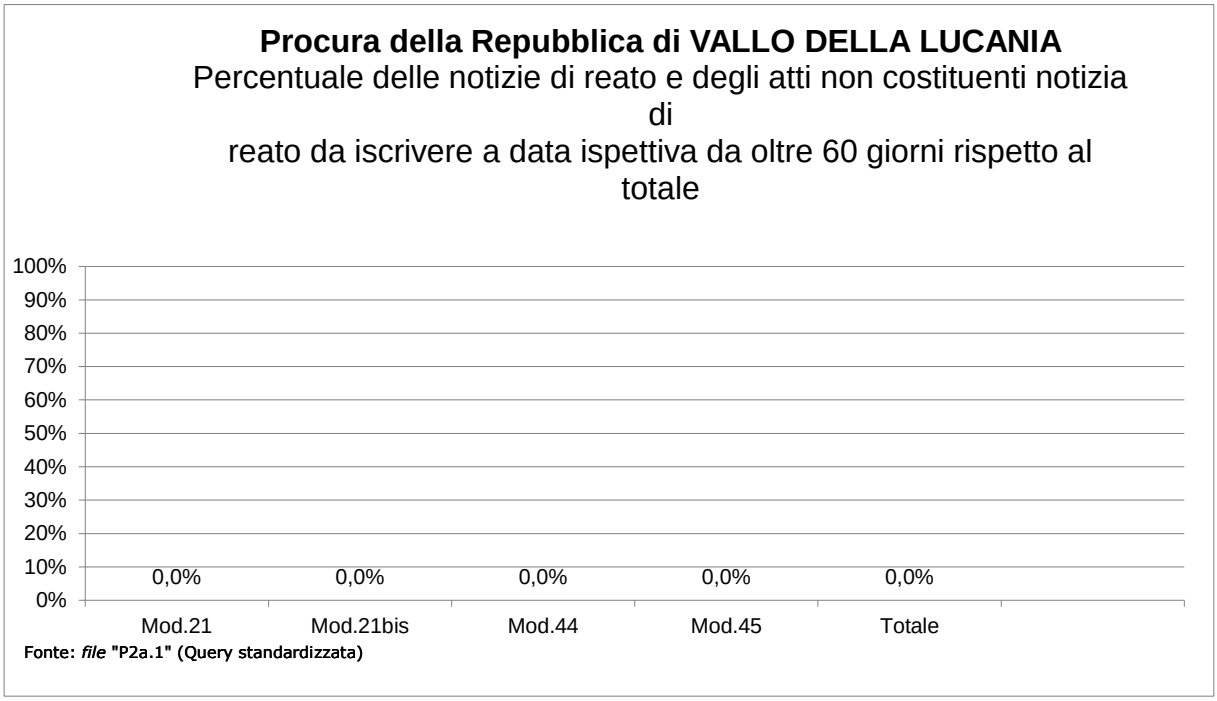

Procura della Repubblica di Vallo della Lucania – riepilogo dei ritardi nella iscrizione, definizione e trasmissione dei procedimenti –

(*tab. 4.2.*)

SERVIZI PENALI - Query da P2a.1 a P2a.12					
	TOTALE	Mod.21	Mod.21bis	Mod.44	Mod.45
P2a.1 - Numero totale delle notizie di reato e degli atti non costituenti notizia di reato da iscrivere a data ispettiva da oltre 60 giorni, con indicazione della data più remota	0	0	0	0	0
P2a.2 - Numero totale dei procedimenti per i quali è stato emesso l'avviso di cui all'art.415bis c.p.p. giacenti da oltre 90 giorni	0			**ipotesi non prevista**	**ipotesi non prevista**
P2a.3 - Elenco dei procedimenti restituiti dal G.I.P. per la formulazione dell'imputazione a seguito di non accoglimento della richiesta e ritrasmessi allo stesso giudice dopo oltre 90 giorni	0			**ipotesi non prevista**	**ipotesi non prevista**
P2a.4 - Elenco dei procedimenti rimasti pendenti nella fase delle indagini preliminari per oltre tre anni durante il periodo ispettivo	6514	**6514**	**0**	**0**	**0**
P2a.5 - Elenco dei procedimenti pendenti nella fase delle indagini preliminari per oltre tre anni	11	**11**	**0**	**0**	**0**
P2a.6 - Elenco dei procedimenti definiti dal Pubblico Ministero con richiesta di archiviazione depositata da oltre 60 giorni e non ancora trasmessi al giudice	161	81	0	80	**ipotesi non prevista**
P.2a7 - Elenco dei procedimenti definiti dal Pubblico Ministero con richiesta di rinvio a giudizio da oltre 60 giorni e non ancora trasmessi al giudice	1	1	0	**ipotesi non prevista**	**ipotesi non prevista**
P2a.8 - Elenco dei procedimenti definiti dal Pubblico Ministero con citazione a giudizio da oltre 60 giorni e non ancora trasmessi al giudice	355	355	0	**ipotesi non prevista**	**ipotesi non prevista**
P2a.9 - Elenco dei procedimenti definiti dal Pubblico Ministero con richiesta di decreto penale da oltre 60 giorni e non ancora trasmessi al giudice	0	0	0	**ipotesi non prevista**	**ipotesi non prevista**
P2a.10 - Elenco delle notizie di reato iscritte oltre 60 giorni con indicazione del ritardo	647	647	0	0	0
P2a.11 - Elenco dei procedimenti iscritti nei confronti di noti "da identificare" da oltre 90 giorni	1	1	0	**ipotesi non prevista**	**ipotesi non prevista**
P2a.12 - Elenco dei procedimenti restituiti dal G.I.P. per il compimento di ulteriori indagini a seguito di non accoglimento della richiesta di archiviazione e non ritrasmessi allo stesso giudice malgrado il decorso di oltre 180 giorni	0				**ipotesi non prevista**

Fonte - *query* standardizzate P2a.1 - P2a.4 - P2a.5 - P2a.6 - P2a.7 - P2a.8 - P2a.9 - P2a.10 - P2a.11.
Fonte - *query* standardizzate P2a.2 - P2a.3 e P2a.12: rilevazione sospesa.

Procura della Repubblica di Vallo della Lucania
– Tempistica dell'attività esecutiva (SIEP) –
(*grafico 9*)

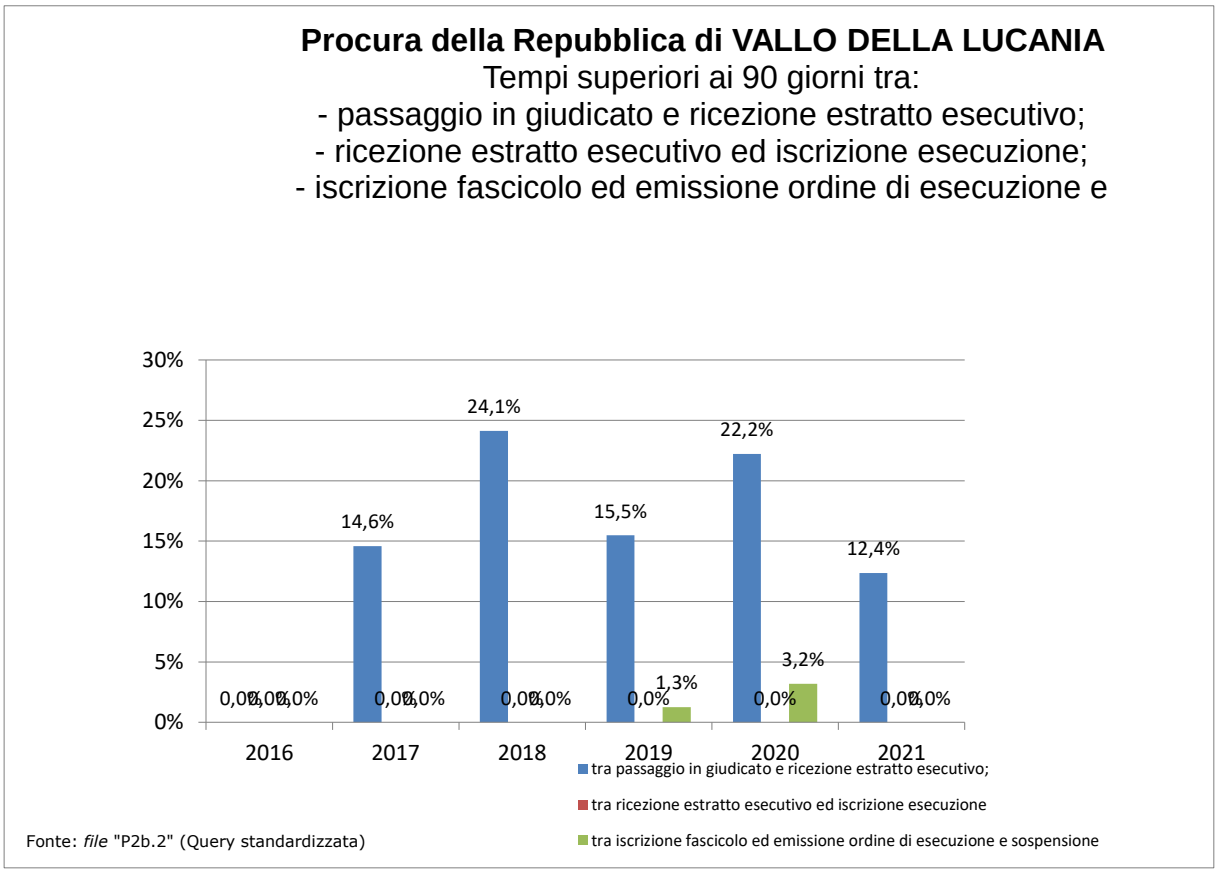

Nota: i dati estratti dal registro informatico SIEP sono da considerarsi approssimativi per difetto, perché conteggiano i tempi di emissione dei provvedimenti (O.E., O.S., cumuli) limitatamente alle procedure iscritte nell'anno di riferimento, escludendo, quindi, tutti gli altri provvedimenti emessi, nel periodo ispettivo, in relazione ad esecuzioni iscritte negli anni precedenti (c.d. "*pendenze anni precedenti*"). Il sistema SIEP, in sintesi, non conteggia i tempi delle procedure da esitare in "arretrato".

5. SPESE DI GIUSTIZIA – ISCRIZIONI NEL REGISTRO DELLE SPESE ANTICIPATE

Procura della Repubblica di Vallo della Lucania
– prospetto riepilogativo delle iscrizioni nel registro delle spese anticipate –
(*tab. 5.*)

Iscrizioni nel registro delle spese anticipate		Totale	Media annua
	TOTALE SPESE	**€ 1.013.383**	**€ 202.751**
SPESE	di cui 1.1 viaggio (col. 14)	€ 39.656	€ 7.934
	di cui 1.2 sostenute per lo svolgimento dell'incarico (col 15)	€ 68.299	€ 13.665
	di cui 1.3 straordinarie nel processo penale per intercettazioni (col 16)	€ 894.485	€ 178.962
	di cui 1.7 custodia (col 20)	€ -	€ -
	di cui "Altre spese" (coll. 17, 18, 19, 21 e 22)	€ 10.943	€ 2.189
	TOTALE INDENNITA'	**€ 510.963**	**€ 102.230**
INDENNITA'	di cui 1.11 custodia (col. 24)	€ 30.839	€ 6.170
	di cui 1.12 spettanti a magistrati onorari (col 25)	€ 395.724	€ 79.174
	di cui 1.13 spettanti a giudici popolari (col. 26)	€ -	€ -
	di cui "Altre indennità" (coll. 23 e 24)	€ 84.400	€ 16.886
	TOTALE ONORARI	**€ 383.614**	**€ 76.751**
ONORARI	di cui 1.15 agli ausiliari (col. 28)	€ 383.614	€ 76.751
	di cui 1.18 ai difensori (col. 31)	€ -	€ -
	di cui "Altri onorari" (coll 26 e 30)	€ -	€ -
(*) Le colonne si riferiscono al modello di rilevazione 1/A/SG		**€ 337.817**	**€ 67.588**
TOTALE		**€ 2.245.777**	**€ 449.319**

Spese iscritte nel registro delle spese anticipate	Totale	MEDIA	Perc
TOTALE SPESE	**€ 1.013.383**	**€ 202.751**	**45,1%**
TOTALE INDENNITA'	**€ 510.963**	**€ 102.230**	**22,8%**
TOTALE ONORARI	**€ 383.614**	**€ 76.751**	**17,1%**
ALTRO	**€ 337.817**	**€ 67.588**	**15,0%**
	€ 2.245.777	**€ 449.319**	**100%**

Fonte: *query* standardizzata: P1a.3

NOTA: la tabella prende in considerazione le principali voci di spese che risultano per la procura ispezionata.

La voce "*Altre spese*" contiene le "*altre spese straordinarie nel processo penale (col. 17)*", le "*postali e telegrafiche (col. 18)*", "*demolizione opere abusive (col.19)*", "*Stampa (col.21)*" e le "*Altre spese (col. 22)*".

La voce "*Altre indennità*" contiene le "*Indennità di trasferta (col.23)*" e le "*Altre indennità (col.27)*".

La voce "*Altri onorari*" contiene gli "*Onorari ai consulenti tecnici di parte (col.29)*" e gli "*Onorari agli investigatori privati (col.30)*".

Procura della Repubblica di Vallo della Lucania
– prospetto riepilogativo delle iscrizioni nel registro delle spese anticipate (macroaree) –
(*grafico 10*)

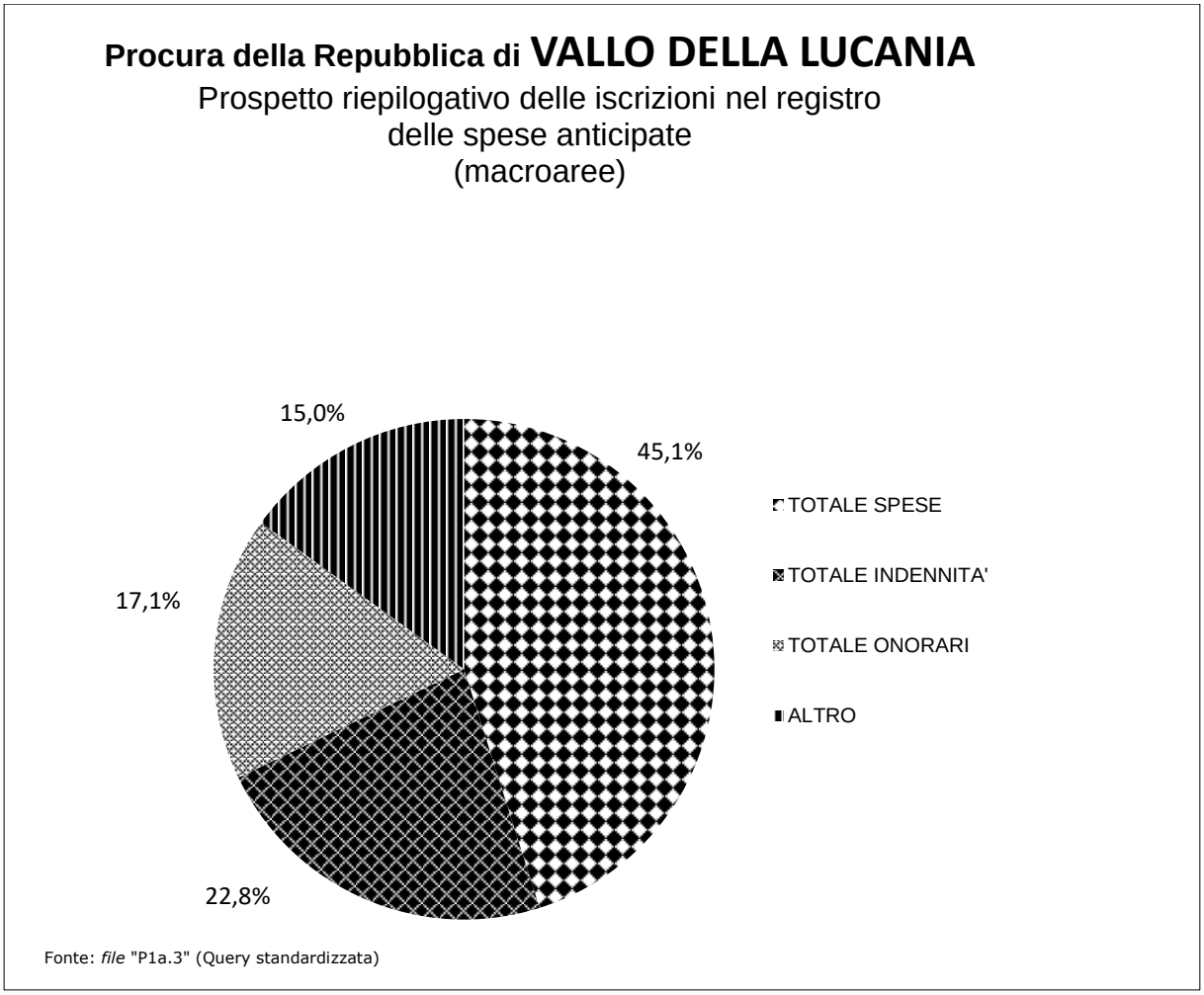

6. ENTRATE DELL'UFFICIO NEL PERIODO ISPETTIVO

Procura della Repubblica di Vallo della Lucania
– entrate dell'ufficio –
(*tab. 6.*)

TIPOLOGIA	2016	2017	2018	2019	2020	2021	TOTALE	MEDIA ANNUA
Imposta di bollo e diritti per la redazione degli atti amministrativi (certificati del	288,00	1.072,00	1.120,00	912,00	656,00	816,00	**€ 4.864,00**	**€ 973,16**

casellario e dei carichi pendenti)								
Vendita da corpi di reato	0,00	0,00	0,00	0,00	0,00	0,00	**€ -**	**€ -**
Eventuali somme devolute al FUG	0,00	0,00	0,00	0,00	0,00	0,00	**€ -**	**€ -**
TOTALE	**€ 288,00**	**€ 1.072,00**	**€ 1.120,00**	**€ 912,00**	**€ 656,00**	**€ 816,00**	**€ 4.864,00**	**€ 973,16**