



MINISTERO DELLA GIUSTIZIA
ISPETTORATO GENERALE

QUADRO SINTETICO
DELL'UFFICIO ISPEZIONATO

Procura della Repubblica presso il Tribunale di
FERMO

INDICE

1.	ORGANICI ED ASSENZE MAGISTRATI E PERSONALE AMMINISTRATIVO ...	3
1.1.	Magistrati	3
1.2.	Personale amministrativo.....	4
2.	SOPRAVVENUTI ED ESAURITI MEDI NEL PERIODO ISPEZIONATO	7
3.	ANALISI DELLE PENDENZE E SINTESI DEI FLUSSI.....	7
3.1.	Scarto percentuale fra le pendenze tratte da registro "informatizzato" e da ricognizione materiale (dato "reale")	7
3.2.	Sintesi dei flussi	8
3.3.	Indicatori di sintesi (calcolati su anni interi): indice di ricambio dei procedimenti penali, dello smaltimento dei procedimenti e della variazione percentuale delle pendenze; giacenza media e capacità di esaurimento dei procedimenti.....	13
4.	PRODUTTIVITA'	16
4.1.	Attività dei sostituti procuratori	16
4.2.	Ritardi nell'iscrizione, definizione e trasmissione dei procedimenti	18
5.	SPESE DI GIUSTIZIA – ISCRIZIONI NEL REGISTRO DELLE SPESE ANTICIPATE.....	22
6.	ENTRATE DELL'UFFICIO NEL PERIODO ISPETTIVO	25

1. ORGANICI ED ASSENZE MAGISTRATI E PERSONALE AMMINISTRATIVO

Nelle tabelle che seguono l'indicatore “% **scopertura**” misura il numero dei posti in pianta organica vacanti ed è calcolato solo rispetto a coloro (magistrati o personale amministrativo) che occupano posti in pianta organica. Si riporta il dato corrente, rilevato durante l'attuale ispezione, e quello rilevato durante la precedente ispezione.

1.1. Magistrati

Procura della Repubblica di Fermo – copertura organico magistrati togati – (tab. 1.1.)

	personale previsto in pianta organica	personale in servizio della pianta organica	personale in servizio effettivo	% scopertura
attuale ispezione	5	5	5	0,0%
precedente ispezione	6	6	6	0,0%

Fonte: file “PT_01-02 - Situazione personale” (prospetti ispettivi)

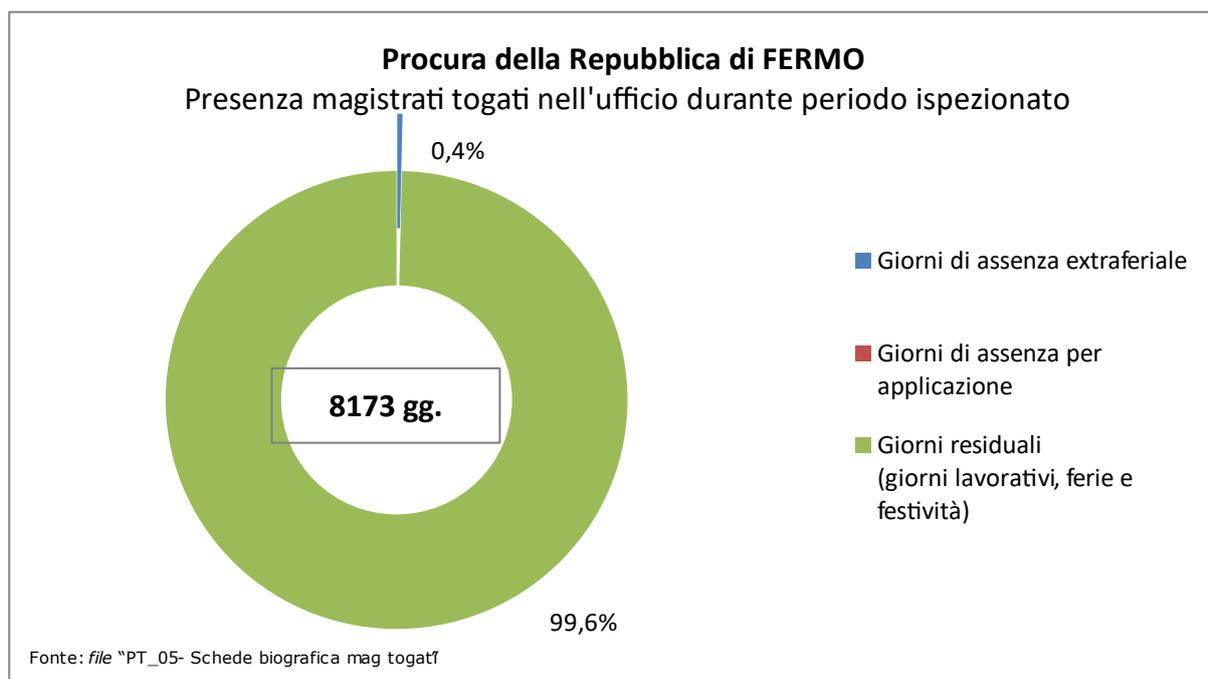
Procura della Repubblica di Fermo – copertura organico magistrati onorari (VPO) – (tab. 1.2.)

	VPO previsti in pianta organica	VPO in servizio della pianta organica	VPO in servizio effettivo	% scopertura
attuale ispezione	4	4	4	0,0%
precedente ispezione	6	6	6	0,0%

Fonte: file “PT_01-02 - Situazione personale” (prospetti ispettivi)

Procura della Repubblica di Fermo – presenza magistrati togati in ufficio –

(grafico 1)



Turn over magistrati

(magistrati togati alternatisi nella sede nel periodo ispettivo)

(tab. 1.3)

N° complessivo in organico	N° presenze alla data ispettiva	N° presenze complessive nel periodo
5	5	10

Fonte: file "PT_01-02 - Situazione personale" e "PT_03- Elenco magistrati togati alternatisi in servizio" (prospetti ispettivi)

(si veda foglio "TAB_1.1 - 1.3 - PO_MAG. TOGATI" nel file 1. Piante organiche)

1.2. Personale amministrativo

Le tabelle che seguono riguardano il personale amministrativo in servizio presso l'ufficio ispezionato.

Nel personale in servizio non sono compresi stagisti, tirocinanti o lavoratori impiegati mediante altre convenzioni locali.

E' invece fornito il dettaglio sulla percentuale di copertura del personale delle figure apicali, cioè tutto il personale appartenente all'area terza, e dei dirigenti.

Procura della Repubblica di Fermo
- copertura organico personale amministrativo -
(tab. 1.4.)

	personale previsto in pianta organica	personale in servizio della pianta organica	personale in servizio effettivo	% scopertura	di cui figure apicali			
					figure apicali in pianta	figure apicali in servizio	personale in servizio effettivo	% scopertura figure apicali
attuale ispezione	19	14	14	26,3%	4	2	2	50,0%
precedente ispezione	19	16	16	15,8%	4	2	2	50,0%

Fonte: file "PT_01-02 - Situazione personale" (prospetti ispettivi)

Procura della Repubblica di Fermo
- presenza in ufficio personale amministrativo -
(tab. 1.5.)

	Personale in servizio effettivo	%
a tempo pieno	14	100,0%
part-time	-	0,0%
Totale unità di personale effettivo	14	100,0%

Fonte: file "PT_01-02 - Situazione personale" (prospetti ispettivi)

Per **assenze extra-feriali** si intendono assenze per maternità, congedo parentale, malattia, Legge 104, permessi retribuiti, sciopero, dottorato di ricerca ed altre eventuali.

Nel periodo, nella Procura della Repubblica di **Fermo**, le assenze extra-feriali sono state, complessivamente, n. **9034** giorni, con una perdita annua media di n. **1807,5** giorni lavorativi. Rapportando tale valore al parametro di calcolo "*giornate uomo/anno*" pari a n. 252 giorni, si ottiene che l'ufficio non ha fruito dell'apporto lavorativo annuo di n. **7,2** unità di personale.

(si veda foglio "TAB_1.4 - 1.6 - PO_PERS. AMMIN" nel file 1. Piante organiche)

In *tab. 1.6* è riportato il numero degli stagisti effettivamente presenti, ogni anno, nell'ufficio giudiziario.

- presenze stagisti -
 (ex artt. 73 D.L. 69/13 e 37, co. 11, D.L. 98/11)
 (tab. 1.6.)

anno	2016	2017	2018	2019	2020	2021
ex art. 73	-			3		
ex art.37 co11 D.L. 98/2011 e successive modificazioni	-	-				
stagisti alternatisi in ogni anno	-	-	-	3	-	-

di cui presenti al momento dell'ispezione: **0**

2. SOPRAVVENUTI ED ESAURITI MEDI NEL PERIODO ISPEZIONATO

Procura della Repubblica di Fermo
- sopravvenuti ed esauriti medi dal 1.10.2016 al 30.9.2021 -
(tab. 2.1.)

Numero medio di magistrati in organico	Numero medio di magistrati in servizio nel periodo	Procedimenti Sopravvenuti	Media annua sopravvenuti (*)	Procedimenti Esauriti	Media annua esauriti (*)
5,5	4,5	37.664	7.535,6	38.020	7.606,8

(*) Il calcolo della media annua dei sopravvenuti e dei definiti tiene conto dei giorni effettivi e quindi anche degli anni bisestili all'interno del periodo ispezionato.

Per tale ragione, in presenza di 1 anno bisestile all'interno del quinquennio, il numero di anni posto al denominatore è pari a 5,0005, mentre in presenza di due anni bisestili, il denominatore è pari a 5,0009.

Nel caso in cui il periodo ispezionato includa solo una porzione di anno solare, essa è riproporzionata tenendo conto del numero dei giorni effettivamente presenti nel periodo ispezionato. Ad esempio qualora fossero ispezionati 4 anni e mezzo, il numero dei giorni corrispondente al semestre spurio sarebbe pari a:

- 181 giorni effettivi (o 182 se l'anno fosse bisestile) se si prendesse in esame il primo semestre ;

- 184 giorni effettivi se venisse compreso il secondo semestre.

Fonte: file "PT_01-02 Situazione personale", "PT_05 - Schede biografica magistrati togati", "PT_10-11 - Movimento e raffronti" (prospetti ispettivi)

3. ANALISI DELLE PENDENZE E SINTESI DEI FLUSSI

3.1. Scarto percentuale fra le pendenze tratte da registro "informatizzato" e da ricognizione materiale (dato "reale")

Le ispezioni presso gli uffici giudiziari hanno anche l'obiettivo di valutare la accuratezza dei registri informatizzati.

L'indicatore utilizzato è **lo scarto percentuale** tra i pendenti finali estratti da registro informatizzato ed i pendenti finali reali tratti dalla ricognizione materiale.

Tale indicatore, ove maggiore di zero, rappresenta la misura di quanto il dato informatizzato sovrastimi il dato reale, a causa della presenza di falsi pendenti. Se invece è minore di zero, è la misura della sottostima del dato informatizzato rispetto a quello reale.

Procura della Repubblica di Fermo
- scarto percentuale tra pendenti reali e pendenti estratti da registro informatizzato -
(tab. 3.1.)

REGISTRO/SEZIONE	pendenti finali estratti da registro informatizzato	pendenti reali	Scarto %
Noti (mod. 21)	1.760	1.746	0,8%
Noti (mod. 21bis)	166	165	0,6%
Ignoti (mod. 44)	292	276	5,8%
FNCR (mod. 45)	127	124	2,4%
MISURE DI PREVENZIONE	-	-	0,0%

Fonte: file "PT_10-11 - Movimento e raffronti" (prospetti ispettivi)

3.2. Sintesi dei flussi

Il periodo ispezionato è di 60 mesi circa e può comprendere 4 o 5 anni solari interi. La *tabella 3.2.* riporta i valori assoluti del numero dei procedimenti pendenti all'inizio e alla fine del periodo ispezionato, così come sono estratti dai registri presenti nell'ufficio.

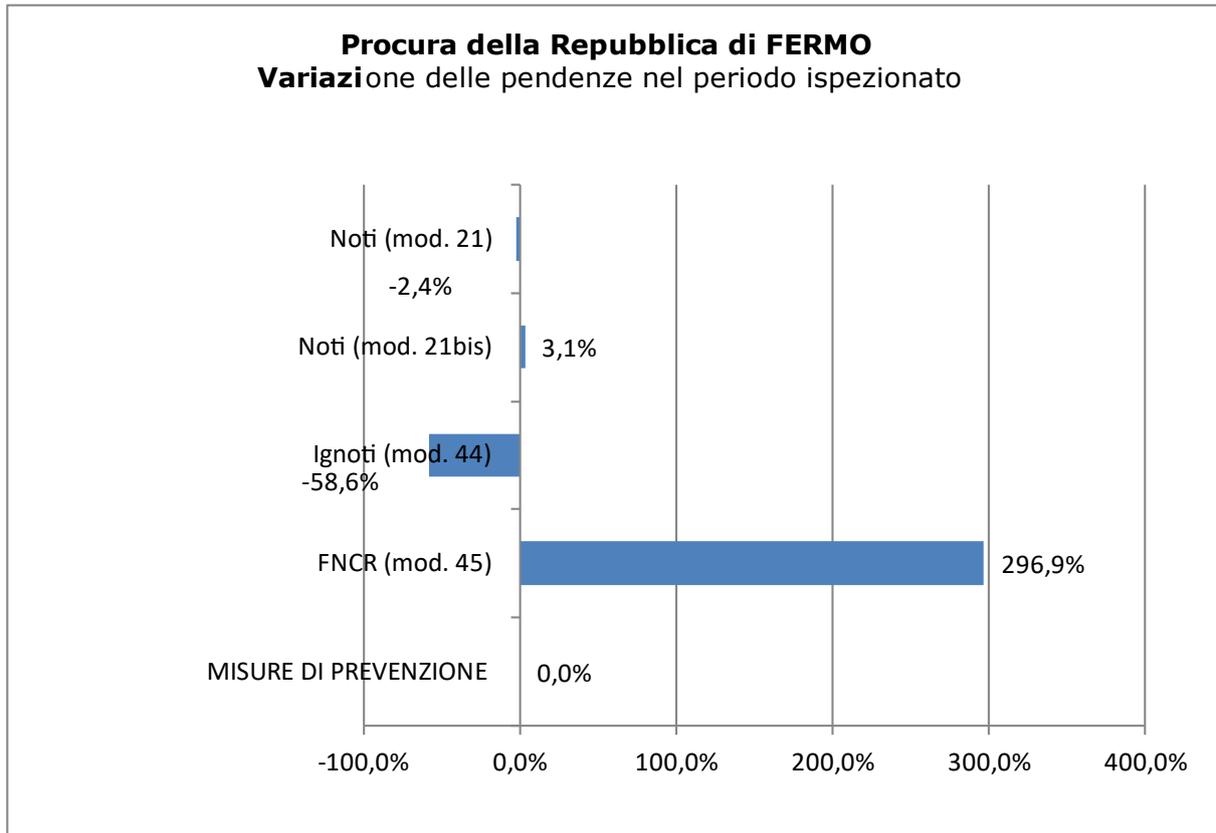
Fascicoli pendenti nel periodo ispettivo (*tab. 3.2.*)

REGISTRO/SEZIONE	pendenti iniziali	pendenti finali	Variazione %
Noti (mod. 21)	1.803	1.760	-2,4%
Noti (mod. 21bis)	161	166	3,1%
Ignoti (mod. 44)	705	292	-58,6%
FNCR (mod. 45)	32	127	296,9%
MISURE DI PREVENZIONE	-	-	0,0%

Fonte: file "PT_10-11 - Movimento e raffronti" (prospetti ispettivi)

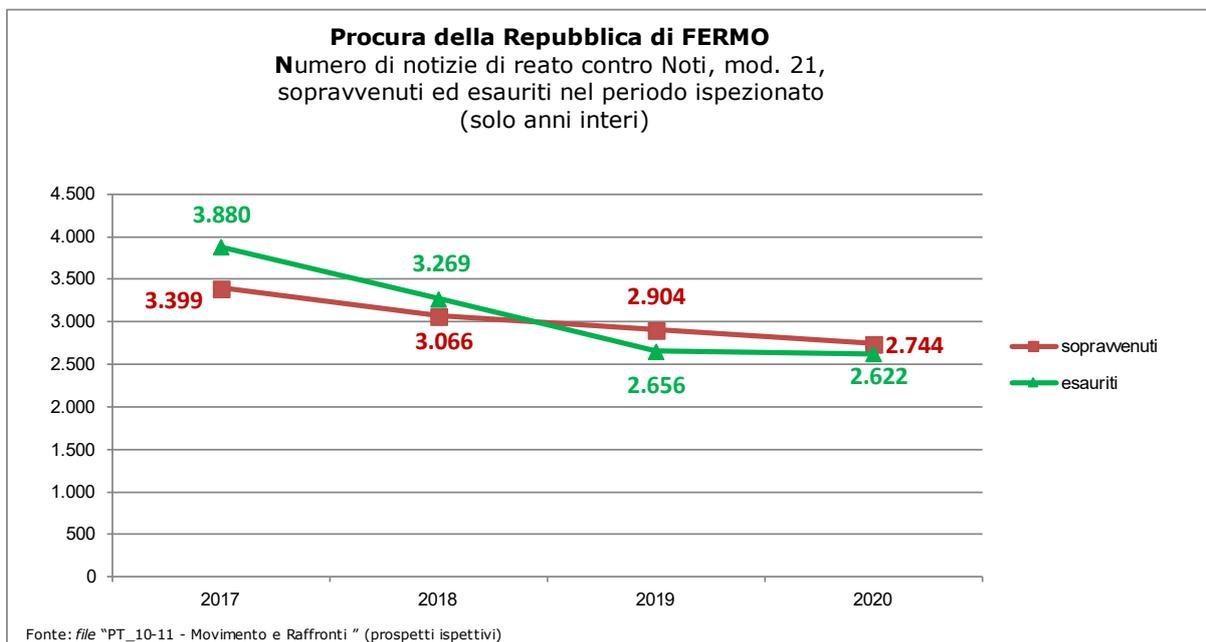
Nel *grafico 2* è, invece, rappresentata la variazione delle pendenze per ciascuno dei registri generali oggetto di rilevazione ispettiva. Una variazione positiva indica un aumento dei procedimenti pendenti per quel registro, nel periodo oggetto di ispezione, mentre una variazione negativa indica una diminuzione.

Procura della Repubblica di Fermo
- variazione delle pendenze -
(grafico 2)

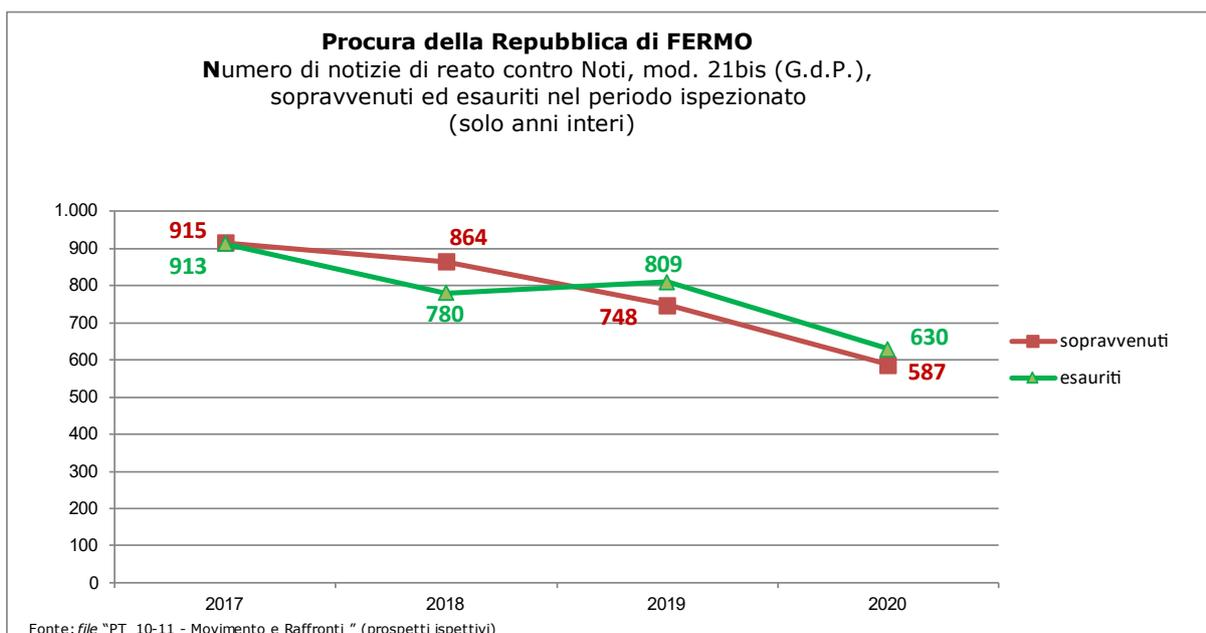


Nei grafici che seguono (da 3 a 7), invece, sono rappresentati i flussi degli affari così come sono estratti da registri informatizzati, solo negli anni interi del periodo ispezionato.

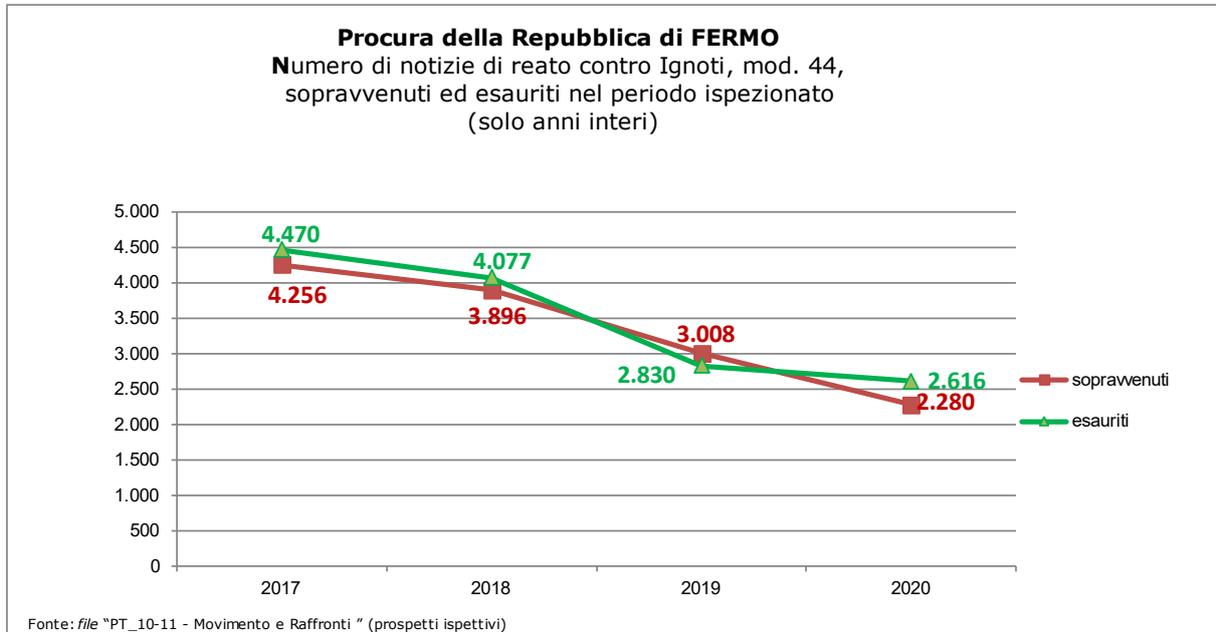
Procura della Repubblica di Fermo
- numero di notizie di reato contro Noti, mod. 21,
sopravvenuti ed esauriti nel periodo ispezionato -
(grafico 3)



Procura della Repubblica di Fermo
- numero di notizie di reato contro Noti, mod. 21bis (G.d.P.),
sopravvenuti ed esauriti nel periodo ispezionato -
(grafico 4)

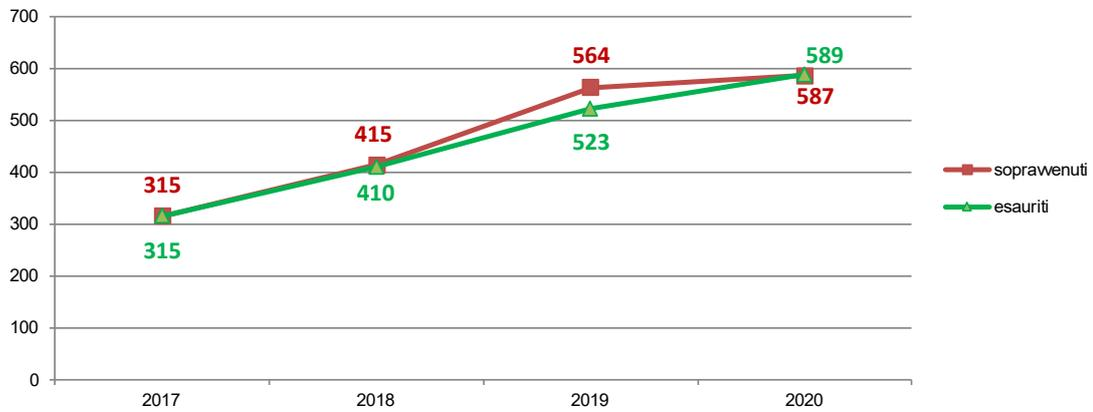


Procura della Repubblica di Fermo
- numero notizie di reato contro Ignoti, mod. 44,
sopravvenuti ed esauriti nel periodo ispezionato -
(grafico 5)



Procura della Repubblica di Fermo
- numero di fatti non costituenti reato, mod. 45,
sopravvenuti ed esauriti nel periodo ispezionato -
(grafico 6)

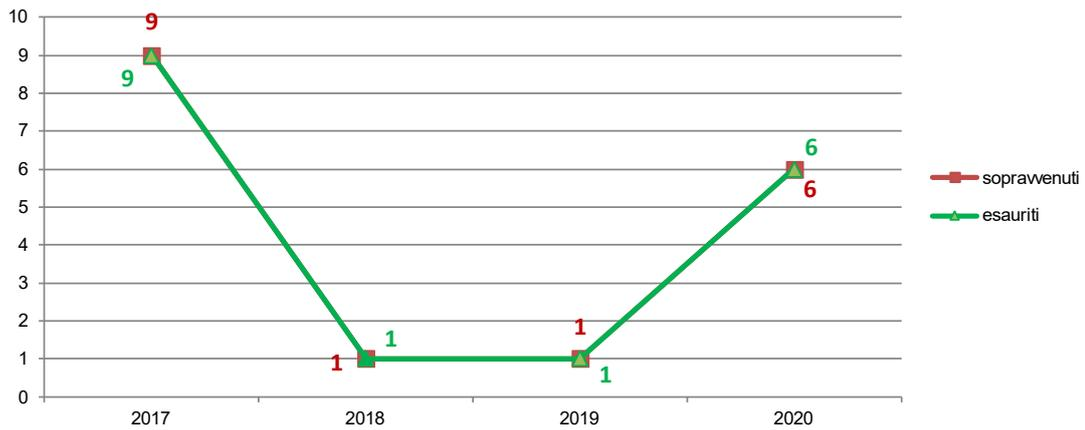
Procura della Repubblica di FERMO
 Numero di Fatti Non Costituenti Reato, mod. 45,
 sopravvenuti ed esauriti nel periodo ispezionato
 (solo anni interi)



Fonte: file "PT_10-11 - Movimento e Raffronti " (prospetti ispettivi)

Procura della Repubblica di Fermo
 – numero di affari in materia di misure di prevenzione
 sopravvenuti ed esauriti nel periodo ispezionato –
 (grafico 7)

Procura della Repubblica di FERMO
 Numero di affari in materia di Misure di prevenzione
 sopravvenuti ed esauriti nel periodo ispezionato
 (solo anni interi)



Fonte: file "PT_10-11 - Movimento e Raffronti " (prospetti ispettivi)

3.3. Indicatori di sintesi (calcolati su anni interi): indice di ricambio dei procedimenti penali, dello smaltimento dei procedimenti e della variazione percentuale delle pendenze; giacenza media e capacità di esaurimento dei procedimenti

Procura della Repubblica di Fermo

- indicatori di sintesi -

(tab. 3.3.1.)

Indice di RICAMBIO ¹	Indice di SMALTIMENTO ²	Indice di VARIAZIONE % PENDENZE ³	REGISTRO GENERALE/ SEZIONE	Giacenza media presso l'ufficio (espressa in mesi) ⁴	Capacità di esaurimento [nel caso di sopravvenienze pari a zero] (espressa in mesi) ⁵
102,6%	66,1%	-18,8%	Modello 21 "Noti"	6,0	5,2
100,6%	84,8%	-12,4%	Modello 21bis "Noti G.di P."	2,1	1,9
104,1%	84,3%	-70,1%	Modello 44 "Ignoti"	1,8	0,8
97,7%	90,7%	122,2%	Modello 45 "F.N.C.R."	1,5	2,1
100,0%	100,0%	0,0%	Misure di prevenzione	0,0	0,0
102,8%	76,4%	-31,9%	TOTALE	3,5	2,7

Fonte: file "PT_10-11- Movimento e raffronti" (prospetti ispettivi)

Procura della Repubblica di Fermo

- indicatori di sintesi (per anno) -

(tab. 3.3.2.)

¹ L'indice di ricambio si ottiene rapportando il totale degli esauriti al totale delle sopravvenienze nel periodo (in termini percentuali è il numero dei procedimenti esauriti per ogni 100 sopravvenuti).

² L'indice di smaltimento, calcolato solo su anni interi, si ottiene rapportando il valore medio dei procedimenti esauriti, negli anni interi considerati, alla somma di pendenze iniziali (=arretrato) e valore medio delle sopravvenienze negli anni interi considerati.

³ La variazione percentuale delle pendenze si ottiene rapportando la differenza tra i procedimenti pendenti finali ed iniziali ed i procedimenti iniziali, moltiplicato per 100.

⁴ Giacenza media presso l'ufficio: è calcolata con la formula di magazzino della giacenza media (in mesi): $[(Pi+Pf)/(S+E)]*365/30$. Indica mediamente quanti mesi i procedimenti rimangono in carico all'ufficio.

⁵ Capacità di esaurimento, nell'ipotesi di sopravvenienze pari a ZERO: indica il tempo in mesi che l'ufficio impiegherebbe ad esaurire tutto l'arretrato accumulato, nel caso non ci fossero nuove iscrizioni. E' pari a: $(pendenze\ finali\ del\ periodo)/(media\ mensile\ esauriti)$.

	Indice di RICAMBIO				
	2017	2018	2019	2020	
Modello 21 (noti)	114,2%	106,6%	91,5%	95,6%	
Modello 21bis (noti GdP)	99,8%	90,3%	108,2%	107,3%	
Modello 44 (ignoti)	105,0%	104,6%	94,1%	114,7%	
Modello 45 (FNCR)	100,0%	98,8%	92,7%	100,3%	
Misure di prevenzione	100,0%	100,0%	100,0%	100,0%	
TOTALE	107,8%	103,6%	94,4%	104,2%	
	Indice di SMALTIMENTO				
	2017	2018	2019	2020	
Modello 21 (noti)	76,6%	76,8%	68,3%	65,9%	
Modello 21bis (noti GdP)	86,1%	77,2%	82,6%	83,2%	
Modello 44 (ignoti)	88,6%	91,2%	83,2%	91,7%	
Modello 45 (FNCR)	89,7%	90,9%	86,4%	88,0%	
Misure di prevenzione	100,0%	100,0%	100,0%	100,0%	
TOTALE	83,1%	83,8%	76,8%	78,2%	
	Indice di VARIAZIONE % PENDENZE				
	2017	2018	2019	2020	
Modello 21 (noti)	-28,8%	-17,1%	25,2%	9,9%	
Modello 21bis (noti GdP)	1,4%	57,1%	-26,4%	-25,3%	
Modello 44 (ignoti)	-27,1%	-31,5%	45,2%	-58,7%	
Modello 45 (FNCR)	0,0%	13,9%	100,0%	-2,4%	
Misure di prevenzione	0,0%	0,0%	0,0%	0,0%	
TOTALE	-26,3%	-15,2%	24,6%	-12,6%	
	Giacenza media (mesi)				
	2017	2018	2019	2020	
Modello 21 (noti)	4,8	4,2	4,9	5,9	
Modello 21bis (noti GdP)	1,9	2,8	3,1	3,0	
Modello 44 (ignoti)	1,9	1,5	2,0	2,0	

Modello 45 (FNCR)	1,4	1,1	1,4	1,7	
Misure di prevenzione	0,0	0,0	0,0	0,0	
TOTALE	3,0	2,6	3,2	3,7	

4. PRODUTTIVITA'

4.1. Attività dei sostituti procuratori

Procura della Repubblica di Fermo
- attività svolta dai magistrati (scheda PT_07) -
(tab. 4.1.)

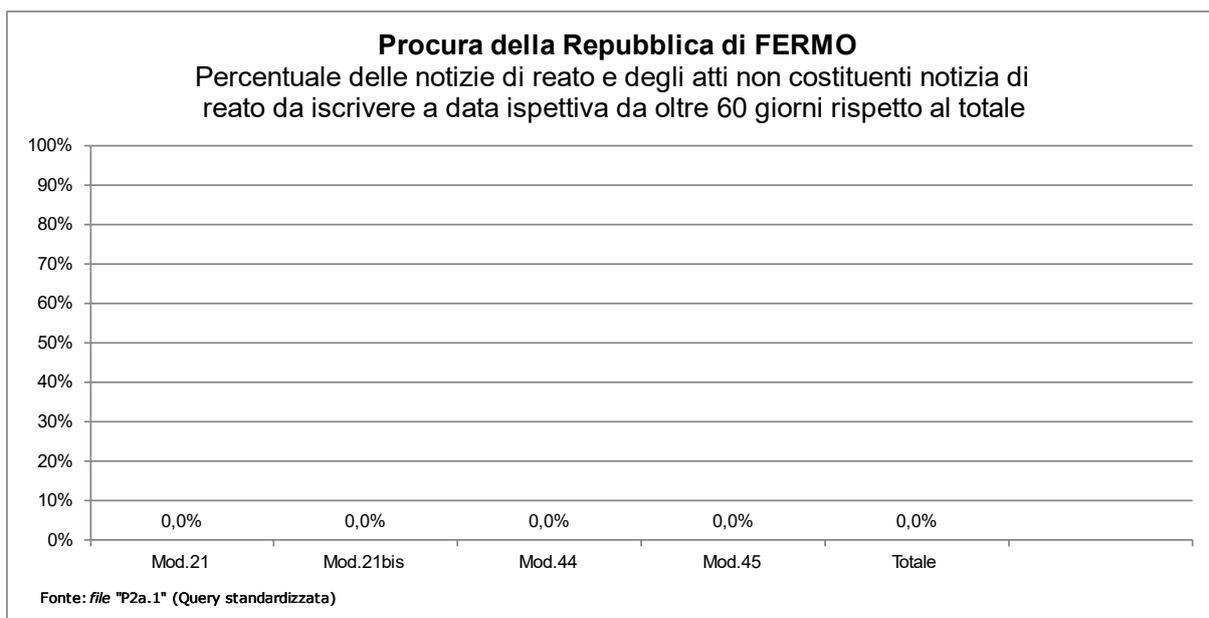
PROCURA DELLA REPUBBLICA PRESSO IL TRIBUNALE									
DI									
<u>FERMO</u>									
SCHEDA RIEPILOGATIVA DEL LAVORO SVOLTO DAI MAGISTRATI TOGATI									
Periodo di ISPEZIONE ORDINARIA: dal	01/10/2016				30/09/2021		Mesi :	60,0	
ANNI									
	2016	2017	2018	2019	2020	2021		TOTAL E	MEDIA ANNUA
SETTORE PENALE									
INDAGINI PRELIMINARI E COGNIZIONE									
1. ATTIVITA' DI DEFINIZIONE NEL MERITO									
1.a. Richieste di rinvio a giudizio (ex art. 416 c.p.p.)	84	249	248	192	145	134		1.052	210,4
1.b. Citazione diretta a giudizio (ex art. 550 c.p.p.)	205	798	522	535	312	264		2.636	527,2
1.c. Autorizzazione di citazione a giudizio (ex art. 15 d.lgs.274/2000)	73	196	262	283	186	100		1.100	220,0
1.d. Giudizio direttissimo (ex art. 449, 566, 558 c.p.p.)	6	22	16	13	10	15		82	16,4
1.e. Richiesta di giudizio immediato (ex art. 453 c.p.p.)	7	57	45	54	29	17		209	41,8
1.f. Richiesta di decreto penale (ex artt.459, 565 abrogato, 557 c.p.p.)	54	155	183	194	259	114		959	191,8
1.g. Richiesta di applicazione pena nel corso delle indagini preliminari (ex art. 444 c.p.p.)	7	20	27	21	23	11		109	21,8
Totale esercizio azione penale (A)	436	1.497	1.303	1.292	964	655		6.147	1.229,4
1.h. Richiesta di archiviazione per infondatezza della notizia di reato (ex art. 408 c.p.p.- registro "Noti", "Ignoti" e co.1 art.17 d.lgs.274/2000)	363	1.377	1.357	1.031	749	721		5.598	1.119,6
1.i. Richiesta di archiviazione per essere ignoti gli autori del reato (ex art. 415 cpp - registro "Noti", "Ignoti" e co.5 art.17 d.lgs.274/2000)	748	3.084	2.596	1.886	1.693	901		10.908	2.181,6

1.j. Richiesta di archiviazione per altri motivi (ex art. 411 c.p.p. e altri motivi ex art. 17 d.lgs 274/2000, ecc.)	22	264	285	308	681	321		1.881	376,2
Totale Archiviazioni (B)	1.133	4.725	4.238	3.225	3.123	1.943		18.387	3.677,4
1.l. Altri provvedimenti definitivi (Noti, Noti GdP, Ignoti) (C)	700	2.749	2.429	1.772	1.883	1.075		10.608	2.121,6
TOTALE (A+B+C)	2.269	8.971	7.970	6.289	5.970	3.673		35.142	7.028,4
2. ALTRI PROVVEDIMENTI E RICHIESTE INTERLOCUTORIE									
2.a. Richieste di convalida arresto / fermo	14	45	40	48	36	20		203	40,6
2.b. Richieste di misure cautelari personali	12	60	52	63	32	25		244	48,8
2.c. Richieste di misure cautelari reali	5	17	18	21	14	10		85	17,0
2.d. Richieste o provvedimenti urgenti di intercettazioni di conversazioni o comunicazioni (art. 267 c.p.p.)	9	37	128	12	46	-		232	46,4
2.e. Impugnazioni	13	78	93	3	4	6		197	39,4
<p>N.B.: Si evidenzia che:</p> <ul style="list-style-type: none"> - per la rilevazione degli "Altri provvedimenti definitivi" di cui al punto 1.l. si seguano le istruzioni inserite nel prontuario del PT_06; essi comprendono "Fascicolo avvocato alla Procura Generale", "Fascicolo trasferito per competenza", "Contrasto tra PM", "Passato ad altro registro", "Sentenza ex art.129", "Ricorso al GdP", "Fascicolo unito", "Fascicolo annullato". - qualora i dati relativi alle "Richieste di misure cautelari personali" di cui al punto 2.b. siano rilevati con la STATISTICA COMPARATA DI CONSOLLE, essi non includono le misure c.d. "non custodiali"; - qualora i dati relativi alle "Richieste di misure cautelari reali" di cui al punto 2.c. siano rilevati con la STATISTICA COMPARATA DI CONSOLLE, essi includono anche il c.d. "probatorio", oltre al "preventivo" e al "conservativo". 									
ANNOTAZIONI (max 250 caratteri):									
3. ESECUZIONE PENALE									
3.a. per pene detentive ai sensi art. 656 c.p.p.	37	216	206	194	106	86		845	169,0
3.b. per misure di sicurezza ai sensi art. 658 c.p.p.	5	18	4	12	3	5		47	9,4
3.c. per pene pecuniarie ai sensi art. 660 c.p.p.	-	-	61	228	274	50		613	122,6
3.d. per pene accessorie ai sensi art. 662 c.p.p.	2	45	8	27	13	23		118	23,6
3.e. per pene sostitutive ai sensi art. 661 c.p.p.	-	-	2	1	-	-		3	0,6
3.f. in esecuzione di provvedimenti del giudice di sorveglianza	83	229	272	290	248	214		1.336	267,2
3.g. unificazione di pene concorrenti (art. 663 c.p.p.) e computo pene espiate senza titolo (art. 657, c.2, c.p.p.)	17	135	138	154	115	74		633	126,6
3.h. Impugnazioni	-	-	-	-	1	-		1	0,2
TOTALE	144	643	691	906	760	452		3.596	719,2
ANNOTAZIONI (max 250 caratteri):									

4. MISURE DI PREVENZIONE									
4.a. Richieste	-	9	1	1	6	10		27	5,4
4.b. Pareri	-	-	-	-	-	-		-	-
4.c. Impugnazioni	-	-	-	-	-	-		-	-
ANNOTAZIONI (max 250 caratteri):									
SETTORE CIVILE									
a. Cause civili promosse	11	35	53	63	50	37		249	49,8
b. Impugnazioni	-	-	-	-	-	-		-	-
ATTIVITA' DI UDIENZA									
N.° Giornate di udienza settore penale	42	152	179	122	88	74		657	131,4
N.° Giornate di udienza settore civile	-	4	11	20	1	-		36	7,2
N.B.: Si evidenzia che: - qualora i dati relativi alle "N.° Giornate di udienza settore penale" e alle "N.° Giornate di udienza settore civile" di cui alla sezione "ATTIVITA' DI UDIENZA" siano rilevati con la STATISTICA COMPARATA DI CONSOLLE, essi potrebbero essere sovrastimati in quanto la COMPARATA estrae il numero e non le giornate di udienza.									

4.2. Ritardi nell'iscrizione, definizione e trasmissione dei procedimenti

Procura della Repubblica di Fermo
- percentuale delle notizie di reato e degli atti non costituenti notizia di reato da iscrivere a data ispettiva da oltre 60 giorni, rispetto al totale -
(grafico 8)



Procura della Repubblica di Fermo
- riepilogo dei ritardi nella iscrizione, definizione
e trasmissione dei procedimenti -
(tab. 4.2.)

SERVIZI PENALI - Query da P2a.1 a P2a.12					
	TOTALE	Mod.21	Mod.21bis	Mod.44	Mod.45
P2a.1 - Numero totale delle notizie di reato e degli atti non costituenti notizia di reato da iscrivere a data ispettiva da oltre 60 giorni, con indicazione della data più remota	0	0	0	0	0
P2a.2 - Numero totale dei procedimenti per i quali è stato emesso l'avviso di cui all'art.415bis c.p.p. giacenti da oltre 90 giorni	0	N.R.	N.R.	ipotesi non prevista	ipotesi non prevista
P2a.3 - Elenco dei procedimenti restituiti dal G.I.P. per la formulazione dell'imputazione a seguito di non accoglimento della richiesta e ritrasmessi allo stesso giudice dopo oltre 90 giorni	0	N.R.	N.R.	ipotesi non prevista	ipotesi non prevista
P2a.4 - Elenco dei procedimenti rimasti pendenti nella fase delle indagini preliminari per oltre tre anni durante il periodo ispettivo	50	50	0	0	0
P2a.5 - Elenco dei procedimenti pendenti nella fase delle indagini preliminari per oltre tre anni	6	6	0	0	0

P2a.6 - Elenco dei procedimenti definiti dal Pubblico Ministero con richiesta di archiviazione depositata da oltre 60 giorni e non ancora trasmessi al giudice	16	8	0	8	ipotesi non prevista
P.2a7 - Elenco dei procedimenti definiti dal Pubblico Ministero con richiesta di rinvio a giudizio da oltre 60 giorni e non ancora trasmessi al giudice	0	0	0	ipotesi non prevista	ipotesi non prevista
P2a.8 - Elenco dei procedimenti definiti dal Pubblico Ministero con citazione a giudizio da oltre 60 giorni e non ancora trasmessi al giudice	50	50	0	ipotesi non prevista	ipotesi non prevista
P2a.9 - Elenco dei procedimenti definiti dal Pubblico Ministero con richiesta di decreto penale da oltre 60 giorni e non ancora trasmessi al giudice	0	0	0	ipotesi non prevista	ipotesi non prevista
P2a.10 - Elenco delle notizie di reato iscritte oltre 60 giorni con indicazione del ritardo	0	0	0	0	0
P2a.11 - Elenco dei procedimenti iscritti nei confronti di noti "da identificare" da oltre 90 giorni	0	0	0	ipotesi non prevista	ipotesi non prevista
P2a.12 - Elenco dei procedimenti restituiti dal G.I.P. per il compimento di ulteriori indagini a seguito di non accoglimento della richiesta di archiviazione e non ritrasmessi allo stesso giudice malgrado il decorso di oltre 180 giorni	0	N.R.	N.R.	N.R.	ipotesi non prevista

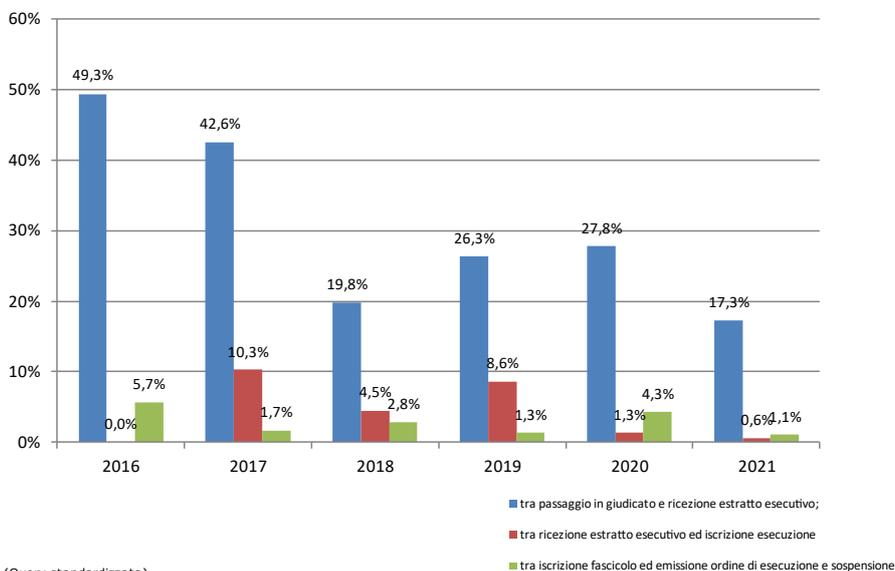
Fonte: query standardizzate P2a.1 - P2a.2 - P2a.3 - P2a.4 - P2a.5 - P2a.6 - P2a.7 - P2a.8 - P2a.9 - P2a.10 - P2a.11 - P2a.12

**Procura della Repubblica di Fermo
- Tempistica dell'attività esecutiva (SIEP) -
(grafico 9)**

Procura della Repubblica di FERMO

Tempi superiori ai 90 giorni tra:

- passaggio in giudicato e ricezione estratto esecutivo;
- ricezione estratto esecutivo ed iscrizione esecuzione;
- iscrizione fascicolo ed emissione ordine di esecuzione e sospensione



Fonte: file "P2b.2" (Query standardizzata)

Nota: i dati estratti dal registro informatico SIEP sono da considerarsi approssimativi per difetto, perché conteggiano i tempi di emissione dei provvedimenti (O.E., O.S., cumuli) limitatamente alle procedure iscritte nell'anno di riferimento, escludendo, quindi, tutti gli altri provvedimenti emessi, nel periodo ispettivo, in relazione ad esecuzioni iscritte negli anni precedenti (c.d. "pendenze anni precedenti"). Il sistema SIEP, in sintesi, non conteggia i tempi delle procedure da esitare in "arretrato".

5. SPESE DI GIUSTIZIA – ISCRIZIONI NEL REGISTRO DELLE SPESE ANTICIPATE

Procura della Repubblica di Fermo
- prospetto riepilogativo delle iscrizioni nel registro delle spese anticipate -
(tab. 5.)

Iscrizioni nel registro delle spese anticipate		Totale	Media annua
TOTALE SPESE		€ 1.307.752	€ 261.646
SPESE	di cui 1.1 viaggio (col. 14)	€ 27.506	€ 5.503
	di cui 1.2 sostenute per lo svolgimento dell'incarico (col 15)	€ 34.316	€ 6.866
	di cui 1.3 straordinarie nel processo penale per intercettazioni (col 16)	€ 1.220.658	€ 244.221
	di cui 1.7 custodia (col 20)	€ -	€ -
	di cui "Altre spese" (coll. 17, 18, 19, 21 e 22)	€ 25.272	€ 5.056
TOTALE INDENNITA'		€ 397.138	€ 79.457
INDENNITA'	di cui 1.11 custodia (col. 24)	€ 32.661	€ 6.535
	di cui 1.12 spettanti a magistrati onorari (col 25)	€ 362.992	€ 72.625
	di cui 1.13 spettanti a giudici popolari (col. 26)	€ -	€ -
	di cui "Altre indennità" (coll. 23 e 24)	€ 1.484	€ 297
TOTALE ONORARI		€ 499.087	€ 99.854
ONORARI	di cui 1.15 agli ausiliari (col. 28)	€ 499.087	€ 99.854
	di cui 1.18 ai difensori (col. 31)	€ -	€ -
	di cui "Altri onorari" (coll 26 e 30)	€ -	€ -
(*) Le colonne si riferiscono al modello di rilevazione 1/A/SG		€ 310.514	€ 62.125
TOTALE		€ 2.514.490	€ 503.082

Spese iscritte nel registro delle spese anticipate	Totale	MEDIA	Perc
TOTALE SPESE	€ 1.307.752	€ 261.646	52,0 %
TOTALE INDENNITA'	€ 397.138	€ 79.457	15,8 %
TOTALE ONORARI	€ 499.087	€ 99.854	19,8 %
ALTRO	€ 310.514	€ 62.125	12,3 %
	€ 2.514.490	€ 503.082	100 %

Fonte: query standardizzata : P1a.3

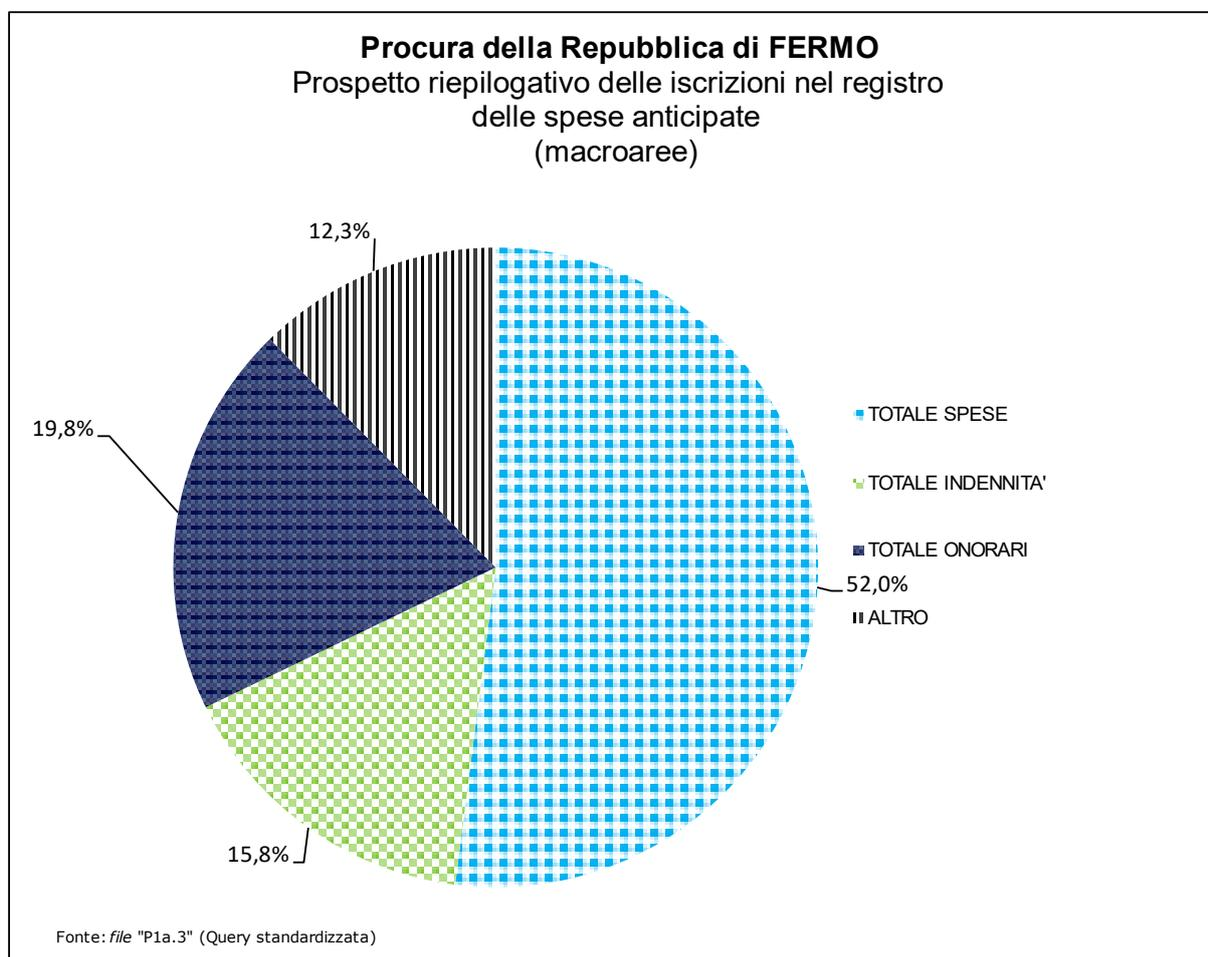
NOTA: la tabella prende in considerazione le principali voci di spese che risultano per la procura ispezionata.

La voce "Altre spese" contiene le "altre spese straordinarie nel processo penale (col. 17)", le "postali e telegrafiche (col. 18)", "demolizione opere abusive (col.19)", "Stampa (col.21)" e le "Altre spese (col. 22)".

La voce "Altre indennità" contiene le "Indennità di trasferta (col.23)" e le "Altre indennità (col.27)".

La voce "Altri onorari" contiene gli "Onorari ai consulenti tecnici di parte (col.29)" e gli "Onorari agli investigatori privati (col.30)".

Procura della Repubblica di Fermo
- prospetto riepilogativo delle iscrizioni nel registro delle spese anticipate
(macroaree) -
(grafico 10)



6. ENTRATE DELL'UFFICIO NEL PERIODO ISPETTIVO

Procura della Repubblica di Fermo
- entrate dell'ufficio -
(tab. 6.)

TIPOLOGIA	2016	2017	2018	2019	2020	2021	TOTALE	media annua
Imposta di bollo e diritti per la redazione degli atti amministrativi (certificati del casellario e dei carichi pendenti)	339	1353	1463	1553	2318	2056	€ 9.082,0 0	€ 1.817,06
Vendita da corpi di reato	-	-	-	-	-	-	€ -	€ -
Eventuali somme devolute al FUG	0	0	0	0	0	0	€ -	€ -
TOTALE	€ 339,0 0	€ 1.353,0 0	€ 1.463,0 0	€ 1.553,0 0	€ 2.318,0 0	€ 2.056,0 0	€ 9.082,0 0	€ 1.817,06